

令和元年

業 務 概 要

(平成30年度)

秋田。んん。だ。だ。だ。

自然がいつぱい？

秋田県北秋田地域振興局大館福祉環境部
(秋田県鹿角地域振興局福祉環境部)

北福祉事務所・大館保健所

〒018-5601大館市十二所字平内新田237-1

TEL:0186-52-3955 FAX:0186-52-3911

<http://www.pref.akita.lg.jp/oodate-fuku/>

目 次

◎大館福祉環境部の概要

1	管内略図	7
2	管内概況	8
3	管内保健福祉施設等一覧	9
4	職員及び組織	10
5	事務分担	11
6	庁舎平面図	12
7	相談事業	13
8	大館福祉環境部の沿革	14
9	附属機関委員名簿	17
10	関係団体・地域組織	18
11	民生委員・児童委員の状況	18

◎企画福祉課

○調整・障害者班

1	管内統計関係	
(1)	管内人口推移	21
(2)	人口動態総覧	22
(3)	五大死因調べ	23
(4)	三大死因による死亡数・死亡率	23
2	老人福祉関係	
(1)	高齢者人口の状況	24
(2)	65歳以上人口の推移	24
3	介護保険関係	
(1)	要介護認定の審査判定状況	25
(2)	介護保険指定事業者の状況	25
(3)	介護保険施設の状況	27
(4)	短期入所施設の状況	28
4	学生実習指導関係	29
5	地域保健活動従事者	29
6	県庁出前講座実績	29
7	身体障害者福祉関係	
(1)	身体障害者手帳所持者の状況	30
8	知的障害児・者福祉関係	
(1)	知的障害児の状況	31
(2)	知的障害者の状況	32
9	精神保健福祉関係	
(1)	精神障害者の状況	33
(2)	精神保健福祉相談・訪問指導事業	34
(3)	精神障害者保健福祉手帳所持者数	35
(4)	障害者社会参加総合推進事業	35
(5)	秋田県精神科救急医療体制整備事業	35
(6)	秋田県精神障害者地域生活支援広域調整会議等事業	35
(7)	認知症サポーター養成講座	35
(8)	大館福祉環境部認知症カフェ普及推進事業	35

○児童・生活保護班

1 児童福祉関係	
(1) 児童人口	39
(2) 児童健全育成施設等の状況	39
(3) 家庭児童相談の状況	40
(4) 児童扶養手当支給の状況	44
(5) 特別児童扶養手当支給の状況	44
2 母子、寡婦及び父子福祉関係	
(1) 年齢別・原因別母子世帯の状況	45
(2) 母子世帯における母の就労状況並びに子どもの状況	45
(3) 母子寡婦相談状況	46
(4) 母子福祉資金・寡婦福祉資金の利用状況	47
(5) 父子世帯の状況	48
(6) 父子相談状況	49
(7) 父子福祉資金の利用状況	50
3 女性保護関係	
(1) 女性相談の状況	51
(2) 配偶者暴力相談支援センターの状況	52
4 生活保護関係	
(1) 保護の状況	53
(2) 保護の申請、開始及び廃止の状況	54
(3) 保護の推移	55
(4) 被保護世帯の世帯類型別・労働類型別状況	56
(5) 救護施設入所状況	57
(6) 扶助費別支出状況	57
5 民生委員・児童委員関係	
(1) 民生委員・児童委員の現状	58
(2) 活動状況	58
6 生活困窮者自立支援関係	
(1) 生活困窮者自立支援制度における支援状況	59
(2) 相談主訴別支援状況	59

◎健康・予防課

○健康・予防班

1 母子保健関係	
(1) 妊婦健康診査の状況	63
(2) B型肝炎母子感染防止事業	63
(3) 乳児健康診査	63
(4) 1歳6ヶ月児健康診査	63
(5) 3歳児健康診査	64
(6) 訪問指導	64
(7) 特定不妊治療費助成事業	64

2	健康増進関係		
	(1) 特定給食施設等指導状況	-----	65
	(2) 食・生活習慣改善研修会	-----	65
	(3) 鹿角市との協働事業	-----	65
	(4) 食の健康づくり応援店事業	-----	66
	(5) 食品表示法（保健事項）及び健康増進法に基づく指導・助言	-----	66
	(6) 健康づくりイベントの開催	-----	66
	(7) 地域重点施策推進事業	-----	66
	(8) 心の健康づくり、自殺予防対策事業	-----	67
	(9) 健康づくり基盤整備事業	-----	68
3	歯科保健関係		
	(1) 歯科保健普及啓発事業	-----	69
	(2) フッ化物洗口等歯科保健訪問指導事業	-----	69
4	医務関係		
	(1) 医療施設数及び病床数	-----	70
	(2) 医療従事者数	-----	70
	(3) 医療法第25条第1項に基づく立入検査状況	-----	70
5	薬務関係		
	(1) 薬局・医薬品販売業者数	-----	71
	(2) 毒物劇物営業業者数	-----	71
	(3) 麻薬関係業態数	-----	71
	(4) 監視対象施設数及び監視・立入検査実施状況	-----	72
	(5) 献血状況（市町別）	-----	72
6	結核予防関係		
	(1) 登録患者数の推移	-----	73
	(2) 登録状況	-----	73
	(3) 新登録患者の現況	-----	74
	(4) 感染症審査協議会結核部会診査結果	-----	74
	(5) 結核の健康診断	-----	75
	(6) 予防接種	-----	75
	(7) 健康教育・研修会等	-----	75
7	感染症関係		
	(1) 全数把握対象疾患の発生状況	-----	76
	(2) つつが虫病発生状況	-----	76
	(3) 感染性胃腸炎の集団発生事例	-----	76
	(4) インフルエンザ対策	-----	76
	(5) 肝炎治療特別促進事業	-----	76
	(6) エイズ予防啓発事業	-----	77
8	特定医療費（指定難病関係）		
	(1) 特定医療費（指定難病）受給者数	-----	78
	(2) 小児慢性特定疾病医療受給者数	-----	79
	(3) 先天性血液凝固因子障害医療受給者数	-----	79
	(4) 骨髄提供希望者登録推進事業	-----	79
9	原爆被爆者対策関係		
	(1) 対象者	-----	79

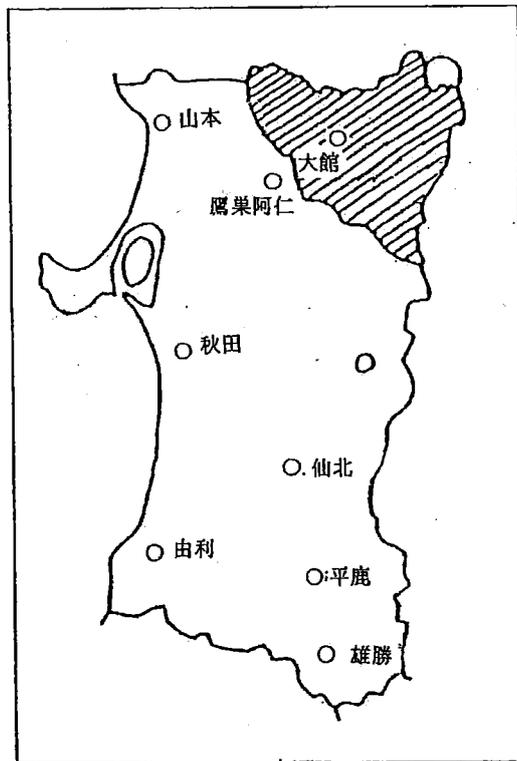
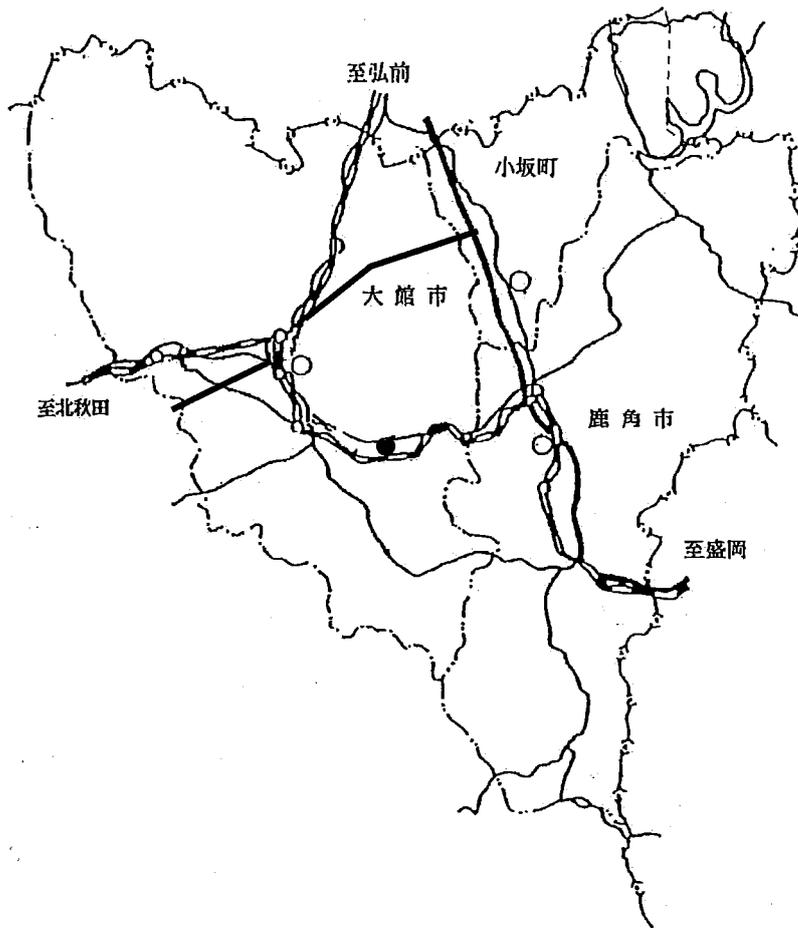
◎環境指導課

○環境・食品衛生班

1	水道及び特定建築物関係	
(1)	水道の種類別による給水人口及び普及率の推移	83
(2)	監視指導状況	84
(3)	建築物衛生管理業登録状況	84
2	廃棄物関係	
(1)	ごみ処理施設	85
(2)	し尿処理施設	85
(3)	最終処分場	85
(4)	公共以外の一般廃棄物処理施設	85
(5)	産業廃棄物関係施設数	86
(6)	監視指導状況	86
(7)	自動車リサイクル法関係業務	87
(8)	環境監視員活動状況	87
3	環境保全関係	
(1)	特定・指定施設の届出状況	88
(2)	立入検査状況	90
(3)	公害苦情件数の推移	92
4	温泉の概要	93
5	食品衛生関係	
(1)	許可を要する施設	94
(2)	許可を要しない施設	97
(3)	監視指導実施状況	97
(4)	食品及び添加物等収去検査実施状況	98
(5)	食品・食品添加物等の現場検査実施状況及び違反食品等発見届出状況	99
(6)	衛生教育実施状況	100
(7)	製菓衛生師試験等実施状況	100
(8)	食品衛生責任者設置状況	100
(9)	ふぐ講習会修了者数及び営業届出施設数	100
(10)	食品衛生自主管理活動実施状況	100
(11)	食中毒の発生状況	101
6	生活衛生関係	
(1)	生活衛生関係営業施設数	102
(2)	生活衛生関係営業施設監視件数	102
7	狂犬病予防関係	
(1)	犬の登録及び狂犬病予防注射実施状況	103
(2)	犬の危害防止業務の実施状況及び犬に関する被害・苦情等の届出状況	103
(3)	犬による咬傷事故の実態調査	104
8	死亡獣畜処理関係	
(1)	死亡獣畜取扱場等の施設数及び行政処分等	105
(2)	死亡獣畜取扱場利用状況	105

◎大館福祉環境部の概要

1 管内略図



2 管内概況

(平成31年3月31日現在)

		大館市	鹿角市	小坂町	管内計	秋田県
世帯数 (R1.10.1)		28,324	11,203	2,054	41,581	389,380
人口 (R1.10.1)	総数	70,085	29,727	4,843	104,655	965,927
	男	32,793	13,900	2,247	48,940	454,251
	女	37,292	15,827	2,596	55,715	511,676
面積 (k m ²)		913.22	707.52	201.70	1,822.44	11,637.52
人口密度 (1k m ² 当たり)		76.74	42.02	24.01	57.43	83.00
一世帯当たり人員		2.47	2.65	2.36	2.52	2.48
保健・医療 機関数	病院	7	3	0	10	69
	一般診療所	47	14	4	65	818
	歯科診療所	28	14	2	44	446
	保健センター	1	1	1	3	42
保健・医療機関 従事者数 (平成28年12月31日現在)	医師	145	40	1	186	2,384
	歯科医師	39	20	2	61	627
	薬剤師	158	54	4	216	2,009
	看護師	790	249	19	1,058	10,922
	准看護師	381	136	11	528	3,374
	保健師	35	18	7	60	569
	助産師	24	11	0	35	342
薬局、医薬品販売業者及び 高度管理医療機器等販売業者数		134	44	2	180	
食品営業許可施設		1,354	692	132	2,178	
特定給食施設等		56	29	7	92	722
と畜場施設		0	1	0	1	
旅館業施設		-	47	19	66	
公衆浴場施設		-	25	4	29	
興行場施設		-	1	2	3	
一般廃棄物処理施設		22	4	4	30	
産業廃棄物処理施設		70	23	7	100	

※管内市町の人口・世帯数は「令和元年10月1日現在秋田県の人口と世帯(平成27年国勢調査基準)」による。

※保健センター欄は、保健センター及び類似施設(管内1)の合計である。

※医師・歯科医師・薬剤師は「医師・歯科医師・薬剤師調査」による。

※「-」表記は権限委譲済みの項目(大館市:平成19年)

3 管内保健福祉施設等一覧

平成31年4月1日現在 (一部は平成30年6月30日現在)

	計	大館市	鹿角市	小坂町
養護老人ホーム	2	◎成章園	◎和光園	
軽費老人ホーム(ケアハウス)	4	◎ほうおう ◎樹海の里	◎温泉保養館おおゆ	◎わかば
老人福祉センター	4	◎大館市(A型) ◎大館市田代(A型)	◎鹿角市(A型)	◎ゆーとりあ(A型)
地域福祉センター	2	◎大館市総合福祉センター ◎八木橋地域福祉センター		
生活支援ハウス (高齢者生活福祉センター)	2	◎比内生活支援ハウス		◎あかしあの郷
介護老人福祉施設 (特別養護老人ホーム)	16	◎水交苑 ◎つくし苑 ◎扇寿苑 ◎神山荘 ◎山館苑 ◎長慶荘 ◎はなみずき ◎大館南ガーデン	◎東恵園 ◎鹿南の郷 ◎ケアホームおおゆ ◎はなわあいの ◎月山の郷 ◎鹿角微笑苑	◎サンホーム大石平 ◎あかしあの郷
介護老人保健施設	8	◎平成館 ◎大館ひかり苑 ◎大館園 ◎成寿苑	◎いごいの里 ◎大深 ◎けいあい ◎けまない	
介護療養型医療施設	3	◎西大館病院	◎鹿角中央病院 ◎大湯リハビリ温泉病院	
地域包括支援センター	13	◎かつら ◎神山荘 ◎ひない ◎水交苑 ◎おおたき ◎長慶荘 ◎大館南	◎鹿角市 ◎鹿角市十和田 ◎鹿角市八幡平 ◎鹿角市大湯 ◎鹿角市花輪・尾去沢	◎小坂町
短期入所生活介護 (ショートステイ)	29	◎神山荘 ◎なでしこ ◎大寿 ◎つくし苑 ◎長慶荘 ◎さくら ◎とんぼ ◎水交苑 ◎ほのぼの ◎とんぼ釈迦内 ◎山館苑 ◎扇寿苑 ◎とんぼ新町 ◎鮎乃里 ◎はなみずき ◎まごころ ◎おこう ◎大館南ガーデン ◎緑 ◎大館南ガーデン ◎かきの木	◎東恵園 ◎ケアホームおおゆ ◎温泉保養館おおゆ ◎大寿十和田 ◎はなわあいの ◎鹿角微笑苑	◎サンホーム大石平 ◎あかしあの郷
認知症対応型 共同生活介護 (グループホーム)	23	◎おおだて ◎らいふ ◎山王台 ◎バンドー大館 ◎扇寿苑 ◎長根山 ◎かみやま ◎ほのぼの ◎観音堂 ◎たしろ ◎有浦 ◎いずみ ◎鮎乃里 ◎緑ゆくり ◎かけはし ◎ひない	◎せきがみ ◎なでしこ ◎仁愛 ◎みさと ◎くおん ◎第二温泉保養館おおゆ	◎こさか
有料老人ホーム(介護付)	2	◎ふれあいの里ありら	◎北の郷	
＃ (住宅型)	8	◎くるみの家栴沢 ◎くるみの家餌釣 ◎ふれあいの里観音堂 ◎ケアポートバンドー大館 ◎柏葉寿 ◎ほのぼの	◎シニアガーデンゆぜ	◎なの花
通所介護 (デイサービスセンター)	43	◎かつら ◎おひさま ◎比内町福祉センター ◎かみやま ◎大館南 ◎とんぼ ◎大滝 ◎あったかサロン ◎たっこ森ガーデン ◎さくら ◎COCOいきいき会館 ◎DCサービス結 ◎花 ◎大滝温泉サロン千歳 ◎ゆいまーるの家 ◎ニチイ桂城 ◎悠らり ◎水交苑のぎく ◎いずみ ◎たしろ ◎木の香の郷 ◎みどりの丘 ◎山王台 ◎ようこう赤館 ◎えがお ◎ニチイ大館 ◎一心堂 ◎おおとり ◎祐康機能訓練	◎東恵園 ◎ケアホームおおゆ ◎鹿角中央病院 ◎オアシス ◎温泉保養館おおゆ ◎みしようえん ◎すえひろ ◎ゆぜ温泉 ◎なでしこ ◎月山の郷	◎ゆーとりあ ◎ほっとりあ ◎あかしあの郷 ◎心春
訪問看護 (訪問看護ステーション)	6	◎大館 ◎かりん ◎虹の街大館 ◎おおだてハチ公 ◎まごころ	◎厚生連鹿角	
総計	165		106	45

106

45

14

障害福祉関係事業所

令和元年7月1日現在

事業所種別	計	大館市	鹿角市	小坂町
居宅介護	17	12	5	
重度訪問介護	16	11	5	
同行援護	7	5	2	
行動援護	1		1	
短期入所	19	10	5	4
生活介護	30	17	8	5
介護給付集計	90	55	26	9
自立訓練(機能訓練)	13	13		
自立訓練(生活訓練)	4	2		2
宿泊型自立訓練	1	1		
就労移行支援(一般型)	2	2		
就労継続支援(A型)	1	1		
就労継続支援(B型)	14	6	7	1
就労定着支援	2	1	1	
共同生活援助	12	4	6	
訓練等給付集計	49	30	14	5
施設入所支援	7	3	2	2
施設入所支援集計	7	3	2	2
児童発達支援	2	1	1	
障害児相談支援	5	2	2	1
福祉型障害児入所施設	1		1	
保育所等訪問支援	2	1	1	
放課後等デイサービス	7	5	2	
児童関係事業所集計	17	9	7	1
計画相談支援	8	3	3	2
地域移行支援	7	3	2	2
地域定着支援	7	3	2	2
相談支援集計	22	9	7	6
総計	185	106	56	23

4 職員及び組織

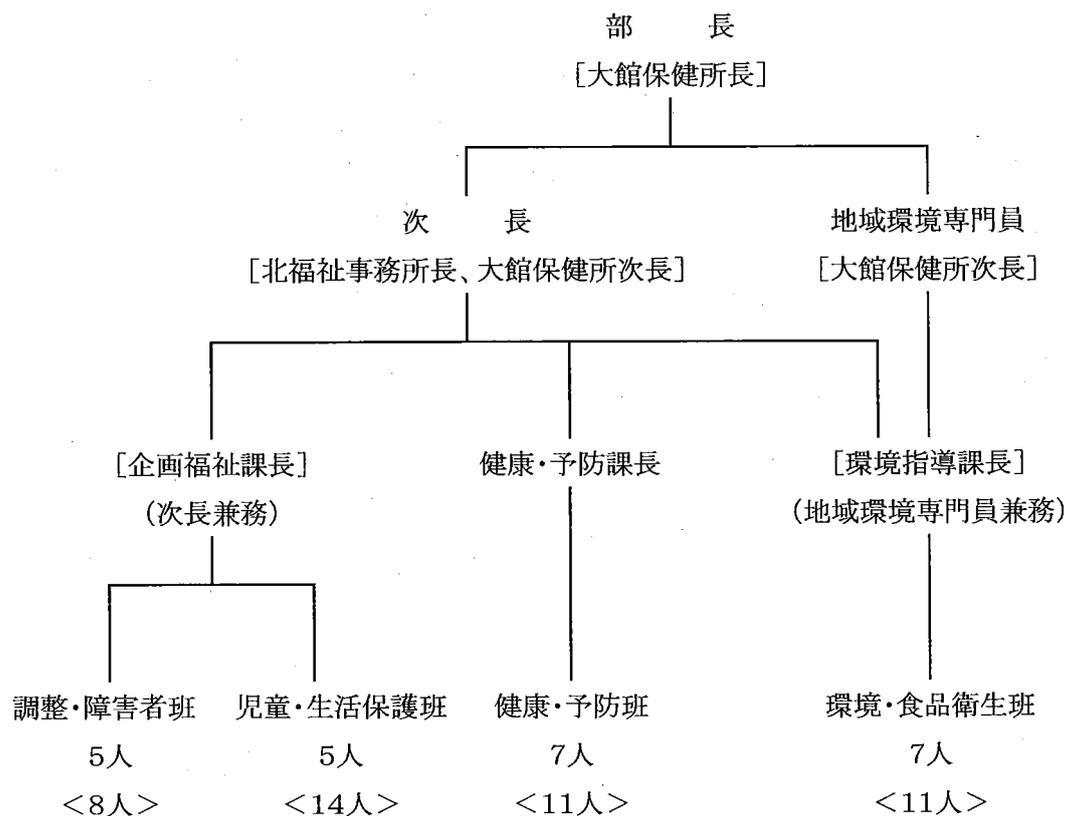
(1) 職員の現員数調

(令和1年5月1日)

定 数 内 職 員														定 数 外 職 員				定 数 内 職 員 の 内 訳				
部 長	次 長	地 域 環 境 専 門 員	課 長	主 幹 (兼) 班 長	主 幹	副 主 幹 (兼) 班 長	副 主 幹	専 門 員	主 査	主 任	主 事	技 師	技 能 主 任	計 画	専 門 員	非 常 勤 職 員	臨 時 的 任 用 職 員	合 計	事 務 吏 員	技 術 吏 員	そ の 他 の 職 員	
(1)	1	1	1	1	0	3 (1)	4 (1)	1	2	2	3 (1)	7	0	27	2	18	2	22	49	5	20	2

※ ()内は北秋田地域振興局からの兼務職員で外書である。

(2) 組織図



※ 上段:定数内職員数

下段:<>は定数内職員数及び定数外職員の合計

5 事務分担

〈企画福祉課〉

○調整・障害者班

- 1 部内の総合調整に関する事。
- 2 社会福祉法人及び社会福祉施設に関する事。
- 3 介護保険及び高齢者福祉に関する事。
- 4 保健医療福祉協議会に関する事。
- 5 社会福祉統計及び地域保健統計に関する事。
- 6 保健及び福祉に関する職員等の資質の向上及び学生等の実習に関する事。
- 7 身体障害者及び知的障害者の福祉に関する事。
- 8 精神保健及び精神障害者の福祉に関する事。

○児童・生活保護班

- 1 児童の健全育成に関する事。
- 2 児童扶養手当及び特別児童扶養手当の支給に関する事。
- 3 女性相談に関する事。
- 4 母子、寡婦及び父子の福祉に関する事。
- 5 生活保護の決定及び実施に関する事。
- 6 要保護世帯の調査、指導及び援護に関する事。
- 7 民生児童委員に関する事。
- 8 生活困窮者自立支援に関する事。

〈健康・予防課〉

○健康・予防班

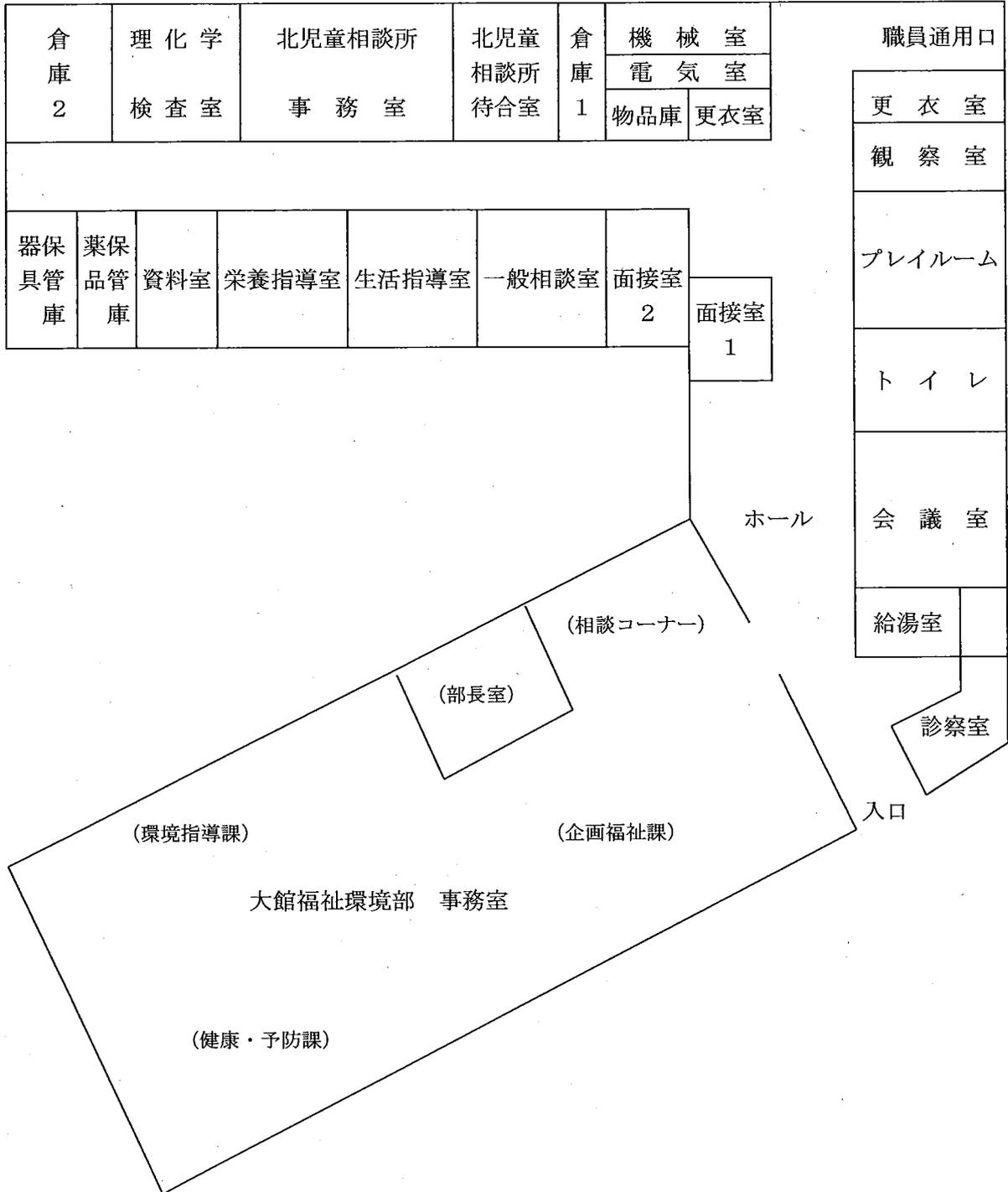
- 1 結核及び感染症の予防対策に関する事。
- 2 難病対策及び原爆被爆者対策に関する事。
- 3 栄養の改善その他の地域住民の健康の保持及び増進に関する事。
- 4 栄養士、管理栄養士及び調理師免許に関する事。
- 5 歯科保健に関する事。
- 6 病院、診療所その他の医療機関に関する事。
- 7 医師、歯科医師その他の医療従事者免許に関する事。
- 8 薬局、医薬品販売業、医薬品製造業等に関する事。
- 9 毒物劇物営業の取締りに関する事。
- 10 麻薬、大麻、あへん等の取締りに関する事。

〈環境指導課〉

○環境・食品衛生班

- 1 食品衛生に関する事。
- 2 死亡獣畜取扱場及び化製場に関する事。
- 3 狂犬病予防及び動物の愛護に関する事。
- 4 製菓衛生師に関する事。
- 5 水道、浄化槽及び廃棄物の処理に関する事。
- 6 生活衛生関係営業施設に関する事。
- 7 クリーニング師に関する事。
- 8 公害の防止に関する事(他の所管に属するものを除く)。
- 9 温泉に関する事。
- 10 建築物における衛生的環境の確保に関する事。
- 11 有害物質を含有する家庭用品の規制に関する事。

6 庁舎平面図



7 相 談 事 業

相談の種類	相 談 内 容	相談受付	問い合わせ
一般福祉相談	<ul style="list-style-type: none"> ・ 障害者福祉に関する事 ・ 児童・母子・父子・女性の福祉に関する事 ・ 生活困窮に関する事 ・ 配偶者等からの暴力被害に関する事 	月～金曜日 (8:30～17:00)	企画福祉課 0186-52-3955
精神保健相談	<ul style="list-style-type: none"> ・ 精神保健に関する事 ・ 心の健康に関する事 ・ アルコール依存、ひきこもり等に関する事 ※医師の相談は予約制 	月～金曜日 (8:30～17:00) 医師による相談 第2・4木曜日 (15:00～17:00)	
一般健康相談	<ul style="list-style-type: none"> ・ 生活習慣病に関する事 ・ 食生活及び栄養に関する事 ・ 難病に関する事 ・ 感染症に関する事 ・ 薬に関する事 	月～金曜日 (8:30～17:00)	健康・予防課 0186-52-3952
原爆被爆者健康相談	<ul style="list-style-type: none"> ・ 原爆被爆者を対象とした健康管理、医療等に関する事 	月～金曜日 (8:30～17:00)	
骨髄提供希望者登録受付	<ul style="list-style-type: none"> ・ 骨髄バンク登録希望者受付 ※予約制 	第2木曜日 (10:00～11:00)	
エイズ及び性感染症等相談・検査	<ul style="list-style-type: none"> ・ エイズ及び性感染症等に関する相談(匿名可) ・ エイズ及び性感染症等に関する相談、検査 ※検査は予約制 (無料・匿名可・エイズは即日検査) 	月～金曜日 (8:30～17:00) 医師による相談 第3水曜日 (15:00～16:00 17:30～19:00)	
肝炎ウイルス検査	<ul style="list-style-type: none"> ・ 肝炎ウイルス検査(スクリーニング検査) ※予約制・無料 	第3水曜日 (15:00～16:00 17:30～19:00)	
アスベストに関する相談	<ul style="list-style-type: none"> ・ 健康相談 ・ 救済制度について 	月～金曜日 (8:30～17:00)	健康・予防課 環境指導課
食品衛生相談	<ul style="list-style-type: none"> ・ 食品衛生(食中毒、不良食品、食品添加物、営業許可、食品検査)に関する事 	月～金曜日 (8:30～17:00)	環境指導課 0186-52-3954
犬に関する相談	<ul style="list-style-type: none"> ・ 狂犬病予防(登録、予防注射、犬取締)に関する事 ・ 死亡獣畜処理(死亡した獣畜の取扱、動物の飼育等の許可)に関する事 ・ 放し飼い等に関する苦情、相談に関する事 ・ 飼い犬の引き取りに関する事 	月～金曜日 (8:30～17:00)	
生活衛生相談	<ul style="list-style-type: none"> ・ 生活衛生に関する事 ・ 水質汚濁、大気汚染に関する事 ・ 水道、地下水に関する事 ・ 産業廃棄物、一般廃棄物に関する事 ・ 温泉許可等に関する事 	月～金曜日 (8:30～17:00)	

8 大館福祉環境部の沿革

【保健所:本所】	【保健所:鹿角支所】	【福祉事務所】
昭和13.11 北秋田郡全域を管轄として発足。	昭和23. 3 鹿角郡一円の公衆衛生行政を所轄するため、花輪町字中花輪に秋田県花輪保健所開設。	
26. 4 大館町・釈迦内村の合併により大館市となる。	25.10 独立庁舎として花輪町字花輪114に新築	
26.10 鷹巣町に支所を設置。		
27. 4 鷹巣支所が鷹巣保健所として分離新設となる。		
28. 2 課制実施により総務課、予防課、普及課及び衛生課の4課となる。	28. 2 課制実施により総務課及び衛生課の2課となる。	
30. 3 十二所町と長木、上川沿、下川沿、二井田、真中の5村が大館市に合併。		
30. 7 行政組織規則の改正により課制廃止となり所長補佐を置く。		
31. 9 早口、山瀬村が合併して田代町となり、1市3町を管轄。		
33. 4 行政組織の一部改正により係制実施、総務係、予防係及び衛生係となる。	33. 4 行政組織の一部改正により係制実施、総務係、予防係及び衛生係となる。	
35. 9 厚生省公衆衛生局通達により保健所の新規格基準R4型に定められる。	35. 9 厚生省公衆衛生局通達により保健所の新規格基準L5型に定められる。	
41. 7 庁舎新築に着工、昭和42年3月竣工。		
42. 5 機構改革により総務予防課、衛生課の2課、総務係、予防係、保健係及び衛生係の4係制となる。	42. 5 機構改革により総務予防課、衛生課の2課、総務係、予防係、保健係、衛生係の4係制となる。	
42.12 花矢町が大館市に合併、1市2町を管轄。	42. 7 県鹿角地方総合庁舎隣接地(花輪町字六月田1)に庁舎新築を着工、同年12月竣工移転。	
45. 4 行政組織規則の改正により次長を置く。		
45. 4 試験検査係を置き2課5係となる。		

【保健所:本所】	【保健所:鹿角支所】	【福祉事務所】
昭和47. 4 機構改革により、健康管理課及び衛生指導課の2課、総務係、指導係、管理係、公害係、保健係、食品衛生係及び試験検査係の8係制となる。	昭和47. 4 花輪町、十和田町、尾去沢町及び八幡平村の4町村が合併し鹿角市となる。1市1町を管轄。	
49. 5 庁舎増築(115.26㎡)事務室、細菌・理化学試験室等拡張する。	47. 4 機構改革により、健康管理課及び衛生指導課の2課、総務係、指導係、管理係及び公害係の5係制となる。	
50. 4 衛生指導課を環境指導課と改名。	50. 4 衛生指導課を環境指導課と改名。公害係を健康管理課より分離所管。	
51. 4 公害係を環境公害係と改名。	51. 4 環境指導課衛生係を食品衛生係、公害係を環境公害係に改名。	
60. 4 機構改革により、総務課及び食品衛生課の2課を新設し、従来の健康管理課を健康指導課とする。健康管理課の総務係を移管し新設の医薬統計係と併せて総務課とする。また、食品衛生課には食品衛生係を設置し4課7係となった。 なお、鹿角保健所が廃止され、鹿角支所として鹿角地区も大館保健所管内に統合された。(規格基準R3型)	60. 4 保健所再編整備により、大館保健所鹿角支所となる。課制を廃止し、指導係及び保健係の2係制となる。	
61. 4 環境指導課の試験検査係が試験検査課に昇格し、理化学検査係と細菌検査係が設置され5課8係となる。		
61.12 庁舎増築(168.30㎡)会議室及び検査室を拡張する。		
平成 4. 4 機構改革により、総務課の総務係医療統計係が統合し、総務企画係となる。また、試験検査課の細菌検査係及び理化学検査係が廃止され担当制となり、5課5係体制となる。		
5. 4 係制が廃止され、担当制となり、5課6担当(総務企画、指導、保健、食品衛生、環境公害、試験検査)制となる。	平成 5. 4 係制が廃止され担当制となり、2担当(指導、保健)制となる。	

【保健所:本所】	【保健所:鹿角支所】	【福祉事務所】
<p>平成 6. 4 総務課の総務企画担当が分離し、総務担当、企画担当となる。また、健康指導課の指導担当、保健担当を再編し健康増進担当、疾病予防担当となる。(5課7担当)</p> <p>8. 9 法改正により、併設の優生保護相談所を廃止。</p>	<p>平成 6. 4 指導担当、保健担当を再編し健康増進担当、疾病予防担当となる。</p>	<p>平成12. 4 北秋田福祉事務所から分離。北鹿福祉事務所として新設される。(比内町、田代町及び小坂町を所管) ※北秋田福祉事務所は鷹巣阿仁福祉事務所と名称を変更。</p>
<p>12. 4 機構改革により、保健所と福祉事務所を統合し、「大館鹿角健康福祉センター」を設置。総務企画課、保健福祉課、健康・予防課、環境指導課及び試験検査課の5課制となる。 (所在地:大館市中道2丁目1-60)</p>	<p>平成13. 3 鹿角支所廃止。</p>	
<p>13. 4 大館市十二所地区へ移転(新築)。(所在地:大館市十二所字平内新田237-1)</p>		
<p>15. 4 機構改革により、「北秋田地域振興局大館福祉環境部」「鹿角地域振興局福祉環境部」と改称。企画福祉課、健康・予防課、環境指導課及び試験検査課の4課制となる。</p>		
<p>17. 4 機構改革により、企画福祉課・相談調査班が単独公所北児童相談所となる。</p>		<p>17. 4 北福祉事務所と改称。所管区域は、比内町、田代町、小坂町及び上小阿仁村。</p> <p>17. 6 17.6.20、新大館市(大館市、比内町及び田代町が合併)の発足により、所管区域は、小坂町及び上小阿仁村となる。</p>
<p>22. 4 機構改革により試験検査課が廃止され、企画福祉課、健康・予防課及び環境指導課の3課制となる。</p>		

9 附属機関委員名簿

① 秋田県大館鹿角地域保健医療福祉協議会

平成31年1月1日現在

	選任基準	職名	氏名	協議会	医療	救急	献血
1	市町村	大館市長	福原 淳嗣	○			
2	"	鹿角市長	児玉 一	○			
3	"	小坂町長	細越 満	○			
4	地区医師会	大館北秋田医師会会長	櫻庭 庸悦	○	○		
5	"	鹿角市鹿角郡医師会理事	池上 俊哉	○	○	○	
6	地区歯科医師会	大館北秋田歯科医師会会長	渡辺 徹	○	○		
7	"	鹿角市鹿角郡歯科医師会会長	安藤 克之	○	○		
8	地区薬剤師会	秋田県薬剤師会 大館北秋田支部幹事	大澤 圭佑	○	○	○	
9	"	秋田県薬剤師会 鹿角支部長	黒沢 光春	○	○	○	
10	病院協会	大館市立総合病院長	吉原 秀一	○	○	○	
11	"	かづの厚生病院長	吉田 雄樹		○	○	
12	"	秋田労災病院長	多治見 公高		○	○	
13	地区看護協会	秋田県看護協会 大館地区支部副支部長	豊口 明子	○	○		
14	社会福祉施設	県北地区老人福祉施設連絡協議会理事	成田 真紀子	○	○		
15	学校保健関係者	秋田県教育庁北教育事務所長	金野 尚人	○			
16	食生活改善協議会	大館市食生活改善推進協議会長	武田 由実子	○			
17	高等教育機関	秋田看護福祉大学助教	中村 みえ子	○			
18	社会福祉施設	社会福祉法人花輪ふくし会 小坂わいわいセンター長	丸岡 克彦	○			
19	"	社会福祉法人大館圏域ふくし会 事務局長、泉町地域ふくしセンター施設長	本多 浩悦	○			
20	精神保健	秋田県精神保健福祉協会 大館鹿角支部事務局	田 島 慎		○	○	
21	市町村	大館市健康課長	佐々木 ひとみ		○	○	○
22	"	鹿角市いきいき健康課長	村木 真智子		○	○	○
23	"	小坂町福祉課長	西谷 浩一		○	○	○
24	消防	大館市消防本部 副署長兼警防課長	虻川 茂樹			○	
25	"	鹿角広域行政組合消防本部 警防予防課長	工藤 文明			○	
26	警察	大館警察署 地域課長	菅原 聖悦			○	
27	"	鹿角警察署 地域課長	金 洋 輔			○	
28	地区医師会	大館北秋田医師会副会長	工藤 透	○		○	○
29	"	鹿角市鹿角郡医師会理事	岩尾 昌子	○			○
30	学校保健関係者	秋田県立大館鳳鳴高等学校長	菅原 勉				○
31	"	秋田県立十和田高等学校養護教諭	柴田 智子				○
33	民間事業所	ニプロ㈱大館工場 総務課主任	島 山 恵				○
34	赤十字	日赤奉仕団大館分団副分団長	丸屋 千鶴子				○
35	"	小坂町赤十字奉仕団委員長	宮崎 幸子				○
36	公募	公募委員	布谷 保子	○			
計				20名	15名	15名	10名

任期：平成30年4月1日～平成32年3月31日

※ 協議会：大館鹿角地域保健医療福祉協議会（親会）

医 療：地域医療推進部会

救 急：救急・災害医療検討部会

献 血：献血推進部会

② 大館保健所感染症診査協議会

・感染症部会

	氏名	所属機関及び職名	備考
1	石田 強	大館北秋田医師会	
2	三ヶ田 健悦	鹿角市鹿角郡医師会	
3	池 島 進	大館市立総合病院	平成30年4月～
4	吉田 雄樹	かづの厚生病院	
5	緑川 正樹	秋田弁護士会	
6	畠山 禮子	秋田看護福祉大学 看護福祉学部看護学科准教授	

任期：平成29年4月1日～平成31年3月31日

・結核部会

	氏名	所属機関及び職名	備考
1	根田 芳昌	根田内科医院長	
2	小野 貴史	大館市立総合病院	
3	鈴木 あや子	常盤医院	平成30年4月～
4	成田 純一	大館市人権擁護委員	
5	緑川 正樹	秋田弁護士会所属	

任期：平成29年4月1日～平成31年3月31日

10 関係団体・地域組織

区分	名称	発足年度	会員数	活動内容
福祉	日本赤十字社秋田県支部北地区	H17	2区分 (町村)	赤十字思想の普及
精神	秋田県精神保健福祉協会大館鹿角支部	H14	198	精神保健思想の普及・家族会等関係団体活動の支援ほか
健康づくり	大館市上川沿支部食生活改善推進協議会	S50	20	住民の食生活改善を推進し、地域の健康増進に寄与する。
	大館市田代支部食生活改善推進協議会	S63	23	
	大館市比内支部食生活改善推進協議会	H20	10	
	鹿角市食生活改善推進協議会	H16	35	
	小坂町七滝地区食生活改善推進協議会	S61	18	
結核	大館地区結核予防婦人会連合会	S39	2,450	結核、生活習慣病健診等の協力
薬物	大館鹿角地区薬物乱用防止指導員協議会	H11	37	薬物乱用防止についての啓発・宣伝及び指導
	「ダメ。ゼッタイ。」普及運動 大館鹿角地域実行委員会	H8	20	「ダメ。ゼッタイ。」普及運動の企画、キャンペーンの実施
食品衛生	大館地区食品衛生協会	S32	1,407	食品に起因する伝染病、食中毒その他の危害の発生を防止し、食品衛生の向上を図る。
	鹿角地区食品衛生協会	S32	820	

11 民生委員・児童委員の状況

平成29年4月1日現在

市町別	区分	民生委員・児童委員	
		(主任児童委員再掲)	
大館市		279	(35)
鹿角市		122	(9)
小坂町		33	(2)
管内計		434	(46)
秋田県		2,978	(308)

◎企画福祉課

調整・障害者班

1 管内統計関係

(1) 管内人口推移

(単位：人)

市町別	年次	総人口			年少人口 (0～14歳)	生産年齢人口 (15～64歳)	老年人口 (65歳以上)
		計	男性	女性			
大館市	平成26年	77,182	35,116	40,069	7,998	40,863	26,263
	27	74,049	34,601	39,448	7,726	39,638	26,624
	28	73,230	34,159	39,071	7,424	38,757	26,825
	29	72,189	33,719	38,470	7,203	37,779	26,983
	30	71,119	33,255	37,864	6,960	36,724	27,211
鹿角市	平成26年	33,381	15,013	17,282	3,587	17,176	11,528
	27	31,762	14,783	16,979	3,445	16,645	11,668
	28	31,437	14,709	16,728	3,313	16,199	11,871
	29	30,912	14,454	16,458	3,194	15,721	11,943
	30	30,300	14,182	16,118	3,094	15,219	11,933
小坂町	平成26年	5,731	2,626	2,982	536	2,828	2,244
	27	5,608	2,545	2,887	483	2,728	2,221
	28	5,432	2,434	2,780	451	2,536	2,221
	29	5,214	2,361	2,727	421	2,462	2,189
	30	4,971	2,301	2,670	397	2,399	2,169
管内計	平成26年	116,294	52,755	60,333	12,121	60,867	40,035
	27	111,243	51,929	59,314	11,654	59,011	40,513
	28	109,881	51,302	58,579	11,188	57,492	40,917
	29	108,189	50,534	57,655	10,818	55,962	41,115
	30	106,390	49,738	56,652	10,451	54,342	41,313
秋田県	平成26年	1,036,861	486,009	550,852	111,631	585,373	338,004
	27	1,023,151	479,614	543,537	108,426	568,187	344,685
	28	1,009,659	474,215	535,444	103,338	550,243	347,538
	29	995,374	467,657	527,717	100,402	535,356	351,076
	30	980,684	460,913	519,771	97,400	520,829	353,915

※秋田県年齢別人口流動調査結果（調査統計課）による。各年10月1日現在。

※総人口計には、「年齢不詳」が含まれるため、年少人口、生産年齢人口、老年人口の合計とは一致しない。

(2) 人口動態総覧 (年次別)

(単位: 人 (件) 千対)

項目	年	大館市		鹿角市		小坂町		管内計		秋田県	全国	
		実数	率	実数	率	実数	率	実数	率	率	率	
出生	30	344		160		20		524		5.4	7.6	
	29	391	5.3	158	5.0	25	4.8	574	5.2	5.6	7.8	
	28	429	5.8	164	5.1	14	2.6	607	5.4	5.7	8.0	
	27	379	5.0	187	5.7	28	5.0	594	5.2	5.8	8.0	
	26	429	5.6	190	5.8	28	4.9	647	5.6	5.9	8.2	
死亡	29	1,181		506		107		1,794		15.5	10.8	
	28	1,111	15.2	506	16.1	99	19.0	1,716	15.6	15.1	10.5	
	27	1,146	15.4	522	16.3	124	23.2	1,792	16.1	14.5	10.3	
	26	1,081	14.4	543	16.8	96	17.1	1,720	15.2	14.6	10.1	
	25	1,150	15.5	537	16.3	110	19.2	1,797	15.7	14.2	10.1	
乳児死亡	29	0	-	1	-	0	-	1		3.3	1.9	
	28	1	2.6	0	-	0	-	1	-	2.3	2.0	
	27	0	-	0	-	0	-	0	-	0.7	1.9	
	26	0	-	0	-	0	-	0	-	2.5	2.1	
	25	0	-	0	-	0	-	0	-	1.6	2.1	
新生児死亡	29	0	-	0	-	0	-	0	-	2.2	0.9	
	28	0	-	0	-	0	-	0	-	1.1	0.9	
	27	0	-	0	-	0	-	0	-	0.2	0.9	
	26	0	-	0	-	0	-	0	-	1.0	0.9	
	25	0	-	0	-	0	-	0	-	0.3	1.0	
死産	総数	29	6	14.9	3	18.1	2	125.0	11	18.8	19.6	21.1
		28	6	15.1	4	18.0	1	38.5	11	22.5	22.9	21.0
		27	9	20.5	3	24.7	2	125.0	14	18.8	21.7	22.0
		26	13	33.2	7	36.8	0	-	20	32.8	26.8	22.9
		25	9	20.5	4	20.6	1	34.5	14	21.2	23.6	22.9
	自然	29	5	12.4	2	12.0	0	-	7	11.9	11.6	10.1
		28	5	12.6	4	24.7	1	38.5	10	17.1	12.6	10.1
		27	4	9.1	1	6.0	0	-	5	8.1	11.4	10.6
		26	9	23.0	6	31.6	0	-	4	24.6	14.0	10.6
		25	1	2.3	2	10.3	1	34.5	4	6.1	11.2	10.4
	人工	29	1	2.5	1	6.0	2	125.0	4	6.8	8.0	11.0
		28	1	2.5	0	-	0	-	1	1.7	10.3	10.9
		27	5	11.4	2	12.0	2	125.0	9	14.5	10.3	11.4
		26	4	10.2	1	5.3	0	-	5	8.2	12.8	12.3
		25	8	18.3	2	10.3	0	-	10	15.1	12.3	12.5
周産期死亡	29	3	7.5	1	6.1	0	-	4	6.9	6.9	3.5	
	28	2	11.4	2	11.4	1	38.5	5	8.6	4.6	3.6	
	27	0	-	0	-	0	-	0	-	2.9	3.7	
	26	2	11.4	2	11.4	0	-	4	6.7	5.5	3.7	
	25	0	-	0	-	0	-	0	-	3.1	3.7	
婚姻	29	251	3.5	95	3.1	7	1.3	353	3.3	3.3	4.9	
	28	254	3.4	108	3.5	15	1.7	377	3.3	3.5	5.1	
	27	249	3.4	111	3.5	9	1.7	369	3.3	3.5	5.1	
	26	258	3.4	86	2.7	11	2.0	355	3.1	3.7	5.1	
	25	256	3.4	113	3.4	16	2.8	385	3.4	3.7	5.3	
離婚	29	107	1.48	37	1.20	4	0.79	148	1.37	1.37	1.70	
	28	116	1.58	46	1.46	3	0.58	165	1.50	1.38	1.73	
	27	117	1.58	45	1.40	7	1.31	169	1.51	1.50	1.81	
	26	112	1.49	46	1.42	8	1.43	166	1.47	1.40	1.77	
	25	131	1.72	48	1.46	4	0.70	183	1.50	1.40	1.80	

※秋田県衛生統計年鑑による。

(3) 五大死因調べ

(単位:人、人口10万対、%)

平成28年	1位		2位		3位		4位		5位	
	死因	死亡数	死因	死亡数	死因	死亡数	死因	死亡数	死因	死亡数
		死亡率		死亡率		死亡率		死亡率		
		割合		割合		割合		割合		
大館市	悪性新生物	324	心疾患	128	脳血管疾患	148	肺炎	117	老衰	66
		448.8		177.3		205.0		162.1		91.4
		27.4		10.8		12.5		9.9		5.6
鹿角市	悪性新生物	131	心疾患	78	脳血管疾患	69	肺炎	41	老衰	22
		423.8		252.3		223.2		132.6		71.2
		25.9		15.4		13.6		8.1		4.3
小坂町	悪性新生物	30	心疾患	14	脳血管疾患	11	肺炎	11	老衰	5
		575.4		268.6		211.0		211.0		95.9
		28.0		13.1		10.3		10.3		4.7
管内計	悪性新生物	485	心疾患	220	脳血管疾患	228	肺炎	169	老衰	93
		447.8		203.1		210.5		156.0		85.9
		27.0		12.3		12.7		9.4		5.2
秋田県	悪性新生物	4,099	心疾患	2,086	脳血管疾患	1,615	老衰	1,250	肺炎	1,144
		413.2		210.3		162.8		126.0		115.3
		26.6		13.5		10.5		8.1		7.4

※ 死亡数、死亡率は、平成29年秋田県衛生統計年鑑(秋田県健康福祉部健康づくり推進課:平成31年3月公表)による。

※ 管内の肺炎、老衰、不慮の事故の死亡率は、平成29年秋田県衛生統計年鑑(秋田県健康福祉部健康づくり推進課:平成31年3月公表)を用いて大館福祉環境部で算出。

(4) 三大死因による死亡数・死亡率(年次別)

(単位:人、人口10万対)

死因	区分	25年		26年		27年		28年		29年	
		死亡数	死亡率	死亡数	死亡率	死亡数	死亡率	死亡数	死亡率	死亡数	死亡率
悪性新生物	大館市	329	431.7	331	440.2	343	462.4	324	442.4	324	455.6
	鹿角市	135	410.6	140	433.5	157	490.0	137	435.8	131	432.3
	小坂町	33	575.8	21	374.5	32	599.4	27	517.8	30	603.5
	管内計	497	432.9	492	435.1	532	476.9	488	444.1	485	455.9
	県計	4,113	392.8	4,211	407.3	4,165	408.3	4,242	421.3	4,218	430.1
	全国計	364,872	290.3	368,103	293.5	370,346	295.5	372,986	298.3		
心疾患	大館市	192	251.9	176	234.1	166	226.7	140	191.2	128	180.0
	鹿角市	121	368.0	105	325.1	103	327.6	93	295.8	78	257.4
	小坂町	23	401.3	12	214.0	14	402.8	22	421.9	14	281.6
	管内計	336	292.6	293	259.1	283	263.9	255	232.1	220	206.8
	県計	2,172	207.4	2,267	219.2	2,134	209.2	2,098	208.3	2,086	212.7
	全国計	196,723	156.5	196,925	157.0	196,113	156.5	198,006	158.4		
脳血管疾患	大館市	134	175.8	131	174.2	128	172.6	117	159.8	148	208.1
	鹿角市	93	282.9	84	260.1	75	234.1	77	244.9	69	227.7
	小坂町	13	226.8	14	249.6	18	337.1	9	172.6	11	221.2
	管内計	240	209.0	229	202.5	221	198.1	203	184.7	228	214.3
	県計	1,704	162.8	1,645	159.1	1,571	154.0	1,627	161.6	1,615	164.7
	全国計	118,347	94.1	114,207	91.1	111,973	89.4	109,320	87.4		

※数値は、平成29年秋田県衛生統計年鑑(秋田県健康福祉部健康づくり推進課:平成31年3月公表)による。

2 老人福祉関係

(1) 高齢者人口の状況

令和元年7月1日現在

区分 市町別	人 口	65歳以上				75歳以上(再掲)			
		男	女	計	比率	男	女	計	比率
大館市	70,259	11,176	16,460	27,636	39.3%	5,370	10,002	15,372	21.9%
鹿角市	29,814	4,819	7,174	11,993	40.2%	2,266	4,455	6,721	22.5%
小坂町	4,871	886	1,324	2,210	45.4%	427	879	1,306	26.8%
管内計	104,944	16,881	24,958	41,839	39.9%	8,063	15,336	23,399	22.3%
秋田県	968,580	148,562	210,916	359,478	37.1%	69,362	124,149	193,511	20.0%

(2) 65歳以上人口の推移

① 5年毎

区分 市町別	平成7年度 (1995年)		平成12年度 (2000年)		平成17年度 (2005年)		平成22年度 (2010年)		平成27年度 (2015年)	
	人 口	比 率	人 口	比 率	人 口	比 率	人 口	比 率	人 口	比 率
大館市	12,791	19.1%	15,851	23.9%	23,878	28.8%	25,194	32.1%	26,757	36.0%
鹿角市	9,055	22.0%	10,336	26.2%	11,220	30.4%	11,458	33.5%	11,779	37.0%
小坂町	1,892	24.6%	2,129	29.5%	2,294	34.3%	2,270	37.0%	2,303	42.0%
比内町	2,889	23.0%	3,365	27.9%	-	-	-	-	-	-
田代町	1,962	23.5%	2,276	29.0%	-	-	-	-	-	-
管内計	28,589	-	33,957	25.5%	37,392	29.6%	38,922	32.7%	40,839	36.6%
秋田県	234,291	19.3%	278,610	23.4%	307,228	26.7%	321,336	29.5%	344,873	33.6%

※各年7月1日現在。

② 直近の5年

区分 市町別	平成26年度 (2014年)		平成27年度 (2015年)		平成28年度 (2016年)		平成29年度 (2017年)		平成30年度 (2018年)	
	人 口	比 率	人 口	比 率	人 口	比 率	人 口	比 率	人 口	比 率
大館市	26,284	34.9%	26,757	36.0%	27,106	37.0%	27,333	37.8%	27,538	38.6%
鹿角市	11,537	35.7%	11,779	37.0%	11,850	37.9%	11,932	38.5%	11,964	39.3%
小坂町	2,301	40.8%	2,303	42.0%	2,294	43.0%	2,237	43.8%	2,231	44.6%
管内計	40,122	35.4%	40,839	36.6%	41,250	37.6%	41,502	38.3%	41,733	39.1%
秋田県	337,120	32.4%	344,873	33.6%	350,027	34.6%	353,786	35.5%	357,125	36.3%

※各年7月1日現在。

●(1)(2)は県長寿社会課「老人月間関係資料」による。

3 介護保険関係

(1) 要介護認定の審査判定状況

平成31年3月31日現在

区分 市町別	要支援	要支援	要介護	要介護	要介護	要介護	要介護	計	
	1	2	1	2	3	4	5		
大館市	328	691	954	1,142	887	753	674	5,429	
鹿角市	137	177	604	349	319	367	267	2,220	
小坂町	11	8	86	50	53	67	41	316	
管内計	476	876	1,644	1,541	1,259	1,187	982	7,965	
管内計	29年度	409	818	1,556	1,561	1,244	1,183	953	7,724
	28年度	694	1,200	1,557	1,501	1,190	1,192	1,024	8,358
	27年度	731	1,238	1,519	1,457	1,196	1,154	1,005	8,300
秋田県	7,752	8,330	15,779	13,352	10,883	10,380	7,849	74,325	

※県長寿社会課調べ

(2) 介護保険指定事業者の状況

① 居宅サービス・施設サービス

平成31年4月1日現在

事業種別	市町別				管内計			秋田県
	大館市	鹿角市	小坂町	管内計	29年度	28年度	27年度	
	1 居宅介護支援事業	26	11	3	40	40	39	
2 居宅サービス事業	98	34	3	135	141	140	143	1,245
1) 訪問介護	21	8	0	29	30	30	31	264
2) 訪問入浴介護	4	1	0	5	7	8	8	29
3) 訪問看護	5	1	0	6	5	6	5	65
4) 訪問リハビリテーション	2	1	0	3	2	2	1	16
5) 居宅療養管理指導	0	0	0	0	1	1	1	1
6) 通所介護	20	5	1	26	28	27	29	208
7) 通所リハビリテーション	3	4	0	7	8	8	8	53
8) 短期入所生活介護	19	6	2	27	27	26	26	314
9) 短期入所療養介護	4	4	0	8	9	10	10	59
10) 特定施設入所者生活介護	4	2	0	6	6	6	6	59
11) 福祉用具貸与	8	1	0	9	9	8	9	86
12) 福祉用具販売	8	1	0	9	9	8	9	91
3 介護保険施設	13	10	2	25	26	26	25	185
1) 介護老人福祉施設(特養)	8	4	2	14	14	13	12	122
2) 介護老人保健施設	4	4	0	8	8	9	9	58
3) 介護療養型医療施設	1	1	0	2	4	4	4	4
4) 介護医療院	0	1	0	1	-	-	-	1
合計	137	55	8	200	207	205	210	1,834

※県長寿社会課調べ

※居宅サービス及び施設サービスは県が指定及び監督を行うサービス。

②地域密着型サービス・地域支援事業

平成31年4月1日現在

事業種別	市町別				管内計			秋 田 県
	大 館 市	鹿 角 市	小 坂 町	管 内 計	29 年 度	28 年 度	27 年 度	
1 地域密着型サービス事業	31	19	5	55	55	54	43	537
1) 定期巡回・随時対応型訪問介護看護	0	0	0	0	0	0	0	10
2) 夜間対応型訪問介護	0	0	0	0	0	0	0	1
3) 認知症対応型通所介護	4	3	1	8	8	8	8	44
4) 小規模多機能型居宅介護	3	2	0	5	5	4	2	74
5) 認知症対応型共同生活介護	16	7	1	24	24	23	20	199
6) 地域密着型特定施設入居者生活介護	1	1	1	3	3	3	2	14
7) 地域密着型介護老人福祉施設	0	3	0	3	3	3	1	32
8) 複合型サービス	0	0	0	0	0	0	0	4
9) 地域密着型通所介護	7	3	2	12	12	13	10	159
2 地域密着型介護予防サービス事業	23	11	2	36	35	33	33	308
1) 介護予防認知症対応型通所介護	4	3	1	8	8	8	10	42
2) 介護予防小規模多機能型居宅介護	3	2	0	5	4	3	1	71
3) 介護予防認知症対応型共同生活介護	16	6	1	23	23	22	22	195
3 介護予防支援事業	7	4	1	12	11	11	10	65
合 計	61	34	8	103	101	98	86	910

※ 県長寿社会課調

※ 地域密着型(介護予防)サービス事業及び介護予防支援事業は、平成18年4月の創設で、市町村が指定・監督を行うサービス。

(3)介護保険施設の状況

平成30年4月1日現在 [単位:人]

施設別		区分	施設定員 (うちユニット)	入所 申込 者数	要介護度別内訳				
					要介護度 1	要介護度 2	要介護度 3	要介護度 4	要介護度 5
介 護 老 人 福 祉 施 設 (特 別 養 護 老 人 社 会 施 設)	大 館 市	水 交 苑	80 (0)	294	7	24	121	99	43
		山 館 苑	50 (50)						
		神 山 荘	60 (0)						
		つ く し 苑	100 (0)						
		扇 寿 苑	80 (0)						
		長 慶 荘	60 (0)						
		は な み ず き	50 (50)						
	大館南ガーデン	80 (80)							
	鹿 角 市	東 恵 園	56 (0)	75	4	7	28	26	10
		ケアホームおおゆ	90 (30)						
		はなわあいの	29 (29)						
		月 山 の 郷	29 (29)						
		鹿 南 の 郷	29 (29)						
		鹿 角 微 笑 苑	100 (100)						
小 坂 町	サンホーム大石平	50 (0)	21	7	7	3	3	1	
	あかしあの郷	30 (30)							
小 計		973 (427)	390	18	38	152	128	54	
介 護 老 人 保 健 施 設	大 館 市	平 成 館	75 (0)	39	10	13	11	5	0
		大 館 園	150 (0)						
		成 寿 苑	100 (0)						
		大館ひかり苑	50 (0)						
	鹿 角 市	いこいの里	100 (0)	41	12	13	9	3	4
		け ま な い	14 (0)						
		大 深	19 (0)						
		け い あ い	29 (0)						
小 計		537 (0)	80	22	26	20	8	4	
医 療 施 設 型	大 館 市	明日実病院	50 (0)	-	-	-	-	-	-
		西大館病院	134 (0)	-	-	-	-	-	-
	鹿 角 市	鹿角中央病院	52 (0)	-	-	-	-	-	-
		大湯リハビリ温泉病院	42 (0)	-	-	-	-	-	-
	小 計		278 (0)	-	-	-	-	-	-
合 計		1,788 (427)	470	40	64	172	136	58	

※長寿社会課調

※入所申込者数は在宅からの入所申込みを集計したものであり、入院中・施設入所中の申込みは含まれない。

(4) 短期入所施設の状況

平成31年4月1日現在 [単位:人]

市町別	事業所名称	利用定員
大館市	1 ショートステイ神山荘	10
	2 大館市特別養護老人ホームつくし苑指定短期入所生活介護事業所	20
	3 特別養護老人ホーム山館苑指定短期入所生活介護事業所	10
	4 ショートステイとんぼ	20
	5 ショートステイ鮎乃里	32
	6 ショートステイ大寿	29
	7 ショートステイとんぼ新町	20
	8 ショートステイさくら	20
	9 ショートステイなでしこ	31
	10 ショートステイほのぼの	20
	11 はなみずき指定短期入所生活介護事業所	10
	12 ショートステイ長慶荘	20
	13 扇寿苑指定短期入所生活介護事業所	30
	14 ショートステイおこう	40
	15 ショートステイまごころ	33
	16 ショートステイとんぼ釈迦内	33
	17 ショートステイ大館南	空床利用
	18 ショートステイ縁	20
	19 ショートステイかきの木	30
	小計	398
鹿角市	1 東恵園指定短期入所生活介護事業所	11
	2 ケアホームおおゆ短期入所生活介護事業所	19
	3 医療法人楽山会ショートステイ温泉保養館おおゆ	20
	4 ショートステイ大寿 十和田	30
	5 ショートステイはなわあいの	30
	6 介護老人福祉施設 鹿角微笑苑	空床利用
	小計	110
小坂町	1 サンホーム大石平指定短期入所生活介護事業所	10
	2 ショートステイあかしあの郷	20
	小計	30
合 計		538

※県長寿社会課調

4 学生実習指導関係

地域における保健所及び市町村の機能を理解し、保健師等の役割と保健活動について知識を習得することを目的に、看護師等の学生の指導を実施した。

看護系実習生指導

学 校 名	科 名	実 人 員	延べ日数	期 間
秋田看護福祉大学	看護福祉学部看護学科4年	4名	5日間	5/21～5/25
日本赤十字秋田看護大学	看護学部4年	8名	4日間	8/21～8/24

その他実習生指導

学 校 名	科 名	実 人 員	延べ日数	期 間
岩手医科大学	医学部5年	2名	1日	11/7
青森県立保健大学	健康科学部栄養学科3年	1名	5日間	9/10～9/14
淑徳大学	看護栄養学部栄養学科3年	1名	5日間	9/10～9/14
聖霊女子短期大学	専攻科健康栄養専攻2年	1名	5日間	9/10～9/14

5 地域保健活動従事者

平成31年4月1日現在

	保健師数	栄養士数
大 館 市	23	4
鹿 角 市	13	1
小 坂 町	7	0
大館福祉環境部	7	2
計	50	7

6 県庁出前講座実績

講 座 名	実 施 回 数	延 べ 人 数
感 染 症 予 防	1	20
食 品 衛 生	7	410
生 活 習 慣 病 予 防	4	340
熱 中 症 対 策	1	52
健康寿命日本一に向けて	1	25
計	12	770

7 身体障害者福祉関係

(1) 身体障害者手帳所持者の状況

[出典：平成30年度身体障害者基礎調査]

① 障害別

平成31年3月31日現在、単位：人

区 分		大館市	鹿角市	小坂町	管内計	秋田県	
障 害 分 類	視覚障害	273	75	21	369	3,011	
	聴覚・平衡機能障害	364	111	30	505	4,256	
	音声・言語・そしゃく機能障害	35	13	5	53	590	
	肢体不自由	2,476	999	195	3,670	30,431	
	上肢	上肢	1,001	546	76	1,623	11,534
		下肢	1,245	371	100	1,716	16,045
		体幹	222	78	19	319	2,753
		運動機能	8	4	0	12	99
	内部障害	1,172	435	77	1,684	14,340	
	心臓機能障害	心臓機能障害	698	252	49	999	8,471
じん臓機能障害		197	73	7	277	2,532	
呼吸器機能障害		104	27	7	138	993	
ぼうこう・直腸機能障害		155	78	13	246	2,154	
小腸機能障害		5	0	0	5	45	
免疫機能障害		5	3	0	8	43	
肝臓障害	8	2	1	11	102		
計	4,320	1,633	328	6,281	52,628		
平成30年3月31日現在		4,270	1,668	330	6,268	53,400	
平成29年3月31日現在		4,380	1,719	339	6,438	54,316	
平成28年3月31日現在		4,410	1,765	357	6,532	55,227	

② 等級別

平成31年3月31日現在、単位：人

区 分		大館市	鹿角市	小坂町	管内計	秋田県
等 級	1 級	1,217	511	70	1,798	15,503
	2 級	727	256	58	1,041	8,457
	3 級	814	309	72	1,195	10,238
	4 級	946	360	83	1,389	12,376
	5 級	271	109	19	399	3,006
	6 級	345	88	26	459	3,048
	計	4,320	1,633	328	6,281	52,628

③ 性別

平成31年3月31日現在、単位：人

区 分		大館市	鹿角市	小坂町	管内計	秋田県
性 別	男	1,946	733	163	2,842	23,332
	女	2,374	900	165	3,439	29,296
	計	4,320	1,633	328	6,281	52,628

8 知的障害児・者福祉関係

(1) 知的障害児の状況

〔出典：平成30年度知的障害児（者）現況調査〕

ア 知的障害児総括表

〈平成31年3月31日現在〉

区分		軽度		中度		重度		最重度		重症心身		総数			
		男	女	男	女	男	女	男	女	男	女	男	女	計	
大館市	総数	113	39	6	4	10	5	2	1	3	1	134	50	184	
	内訳	施設利用	66	20	5		8	5	1	1	3	1	83	27	110
		在宅	47	19	1	4	2		1				51	23	74
鹿角市	総数	37	17	6	4	4		2		1	1	50	22	72	
	内訳	施設利用		1	1		1		2		1		5	1	6
		在宅	37	16	5	4	3				1		45	21	66
小坂町	総数	4			1	1		1				6	1	7	
	内訳	施設利用	3			1	1		1			5	1	6	
		在宅	1									1		1	
計	総数	154	56	12	9	15	5	5	1	4	2	190	73	263	
	内訳	施設利用	69	21	6	1	10	5	4	1	4	1	93	29	122
		在宅	85	35	6	8	5		1			1	97	44	141
全県	総数	583	242	164	87	122	55	77	41	55	45	1,001	470	1,471	
	内訳	施設利用	231	87	85	42	80	42	48	29	32	30	476	230	706
		在宅	352	155	79	45	42	13	29	12	23	15	525	240	765

イ 施設利用児童の状況

〈平成31年3月31日現在〉

施設種別		大館市	鹿角市	小坂町	管内計	全県
入所施設	福祉型障害児入所施設	1	4	1	6	45
	医療型障害児入所施設(重心)	1			1	8
	医療型障害児入所施設(肢体)					3
	上記以外の施設	3 (1)	2		5 (1)	10 (3)
	小計	5 (1)	6	1	12 (1)	66 (3)
通所施設	児童発達支援	37			37	88
	医療型児童発達支援					7
	放課後等サービス	67		5	72	503
	保育所等訪問支援					15
	上記以外の施設	1			1	9
小計	105		5	110	622	
合計	110 (1)	6	6	122 (1)	688 (3)	

※()は、他県施設に入所している児童について再掲

ウ 在宅児の状況

〈平成31年3月31日現在〉

区分		大館市	鹿角市	小坂町	計	全県
学齢前児童数		5	11		16	84
学齢児童数	特別支援学級在籍	42	14		56	176
	普通学級在籍	3	3		6	12
	特別支援学校在籍	8	8	1	17	255
	(訪問教育)					(4)
修学猶予						
学齢後児童数	在宅数	16	30		46	238
	(特別支援学校)	(9)	(17)		(26)	(189)
	(就労中)					
合計	74	66	1	141	765	

※()の人数は再掲

(2) 知的障害者の状況

〔出典：平成30年度知的障害児（者）現況調査〕

ア 知的障害者総括表

〈平成31年3月31日現在〉

区分		軽度		中度		重度		最重度		重症心身		総数		
		男	女	男	女	男	女	男	女	男	女	男	女	計
大館市	総数	117	60	79	58	110	90	43	19	25	13	374	240	614
	内訳													
	施設利用	46	18	54	30	99	73	39	15	17	8	255	144	399
	在宅 (就労中)	71 (53)	42 (20)	25 (17)	28 (13)	11 (3)	17 (3)	4	4	8	5	119 (73)	96 (36)	215 (109)
鹿角市	総数	35	28	36	25	38	40	17	16	5	5	131	114	245
	内訳													
	施設利用	2	1	3	5	7	12	6	12	4	1	22	31	53
	在宅 (就労中)	33 (13)	27 (4)	33 (6)	20 (2)	22	16	14	4	1	4	103 (19)	71 (6)	174 (25)
小坂町	総数	13	6	9	4	10	5	7	2			39	17	56
	内訳													
	施設利用	4	4	3	2	10	5	6	2			23	13	36
	在宅 (就労中)	9 (5)	2 (2)	6 (1)	2 (1)			1				16 (6)	4 (3)	20 (9)
計	総数	165	94	124	87	149	123	70	37	30	18	538	359	897
	内訳													
	施設利用	52	23	60	37	116	90	51	29	21	9	300	188	488
	在宅 (就労中)	113 (71)	71 (26)	64 (24)	50 (16)	33 (3)	33 (3)	19	8	9	9	238 (98)	171 (45)	409 (143)
全県	総数	1,169	602	1,061	681	1,311	1,108	652	408	253	229	4,446	3,028	7,474
	内訳													
	施設利用	521	249	686	399	1,073	822	536	325	137	99	2,953	1,894	4,847
	在宅 (就労中)	648 (247)	353 (102)	375 (83)	282 (40)	238 (15)	286 (12)	116	83	116 (2)	130 (1)	1,493 (347)	1,134 (155)	2,627 (502)

イ 施設利用者の状況

〈平成31年3月31日現在〉

施設種別		大館市	鹿角市	小坂町	管内計	全 県
入所施設	障害者支援施設	178	48	7	233	1,892 (25)
	救護施設	11 (2)	1 (1)		12 (3)	118 (19)
	老人関係施設	2	4	1	7	62
	小 計	191 (2)	53 (1)	8	252 (3)	2,072 (44)
通所施設	生活介護	30		12	42	1,034
	自立訓練(機能・生活)					79
	就労移行支援	2			2	30
	就労継続支援(A・B)	118		12	130	1,356
	地域活動支援センター	3		1	4	47
	宿泊型自立訓練	1			1	17
	福祉ホーム					
	ケアホーム・グループホーム	54		3	57	212
	その他					
小 計	208		28	236	2,775	
合 計	399 (2)	53 (1)	36	488 (3)	5,550 (44)	

※入所施設の（）内は、他県の施設入所者について再掲

ウ 在宅者の状況

〈平成31年3月31日現在〉

内 容	大館市	鹿角市	小坂町	管内計	全 県
就労中	109	25	9	143	502
在宅サービス利用	11	6	2	19	282
家事手伝い	36	7	5	48	154
入院	18	4		22	129
その他	41	132	4	177	1,560
計	215	174	20	409	2,627

9 精神保健福祉関係

(1) 精神障害者の状況

① 病類別

平成31年3月31日現在

病類 市町別	統合失調症等	気分(感情)障害	てんかん	症器 総数	性状 アルツハイマー型 認知症	性を精 血管性認知症	を神 その他	含む その他	精神 総数	作用 アルコール使用による	物質 覚醒剤による	に その他	精神 滞	成人 の人格及び行動の障害	神経 症性障害等	生理 的障害及び身体的要因の 行動症候群	心理 的発達の障害	緒小 児期・青年期の行動及び情 緒の障害等	その他	合計
大館市	581	421	151	105	43	5	57	37	37	0	0	73	9	169	6	54	29	13	1,648	
鹿角市	214	157	52	30	12	1	17	6	6	0	0	18	1	31	1	29	7	3	549	
小坂町	46	29	28	8	5	0	3	2	2	0	0	8	1	8	0	10	1	0	141	
管内計	841	607	231	143	49	6	77	45	45	0	0	99	11	208	7	93	37	16	2,327	
29年度	850	620	228	161	66	15	80	45	44	0	1	118	15	213	8	70	28	14	2,370	
28年度	815	588	226	141	52	10	79	38	36	1	1	116	13	183	7	52	20	15	2,214	
27年度	796	572	228	111	39	7	65	34	33	0	1	107	16	162	7	41	8	15	2,097	
26年度	826	568	222	199	80	37	82	49	42	0	7	110	20	156	10	37	4	17	2,218	
25年度	867	589	238	190	56	38	96	68	60	0	8	111	25	150	12	23	5	16	2,294	
24年度	897	605	279	153	39	86	28	77	69	0	8	116	28	157	10	16	4	12	2,354	

② 入院・在宅別

平成31年3月31日現在

区分 市町別	入 院			在 宅			合計
	措 置	医 療 保 護	計	自立支援医療	そ の 他 (任意入院含む)	計	
大館市	0	60	60	1,208	380	1,588	1,648
鹿角市	0	18	18	417	114	531	549
小坂町	0	3	3	115	23	138	141
管内計	0	81	81	1,740	517	2,257	2,338
28年度	0	95	95	1,692	583	2,275	2,370
28年度	0	100	100	1,666	448	2,114	2,214
27年度	0	99	99	1,560	438	1,998	2,097
26年度	0	93	93	1,544	581	2,125	2,218
25年度	0	98	98	1,472	724	2,196	2,294
24年度	1	105	106	1,438	810	2,248	2,354

③措置入院・医療保護入院・自立支援医療受給・病類別

平成31年3月31日現在

病 類	統 合 失 調 症 等	気 分 (感 情) 障 害	て ん かん	症 器	状 質		性 質	精 神	を 含 む 障 害	精 神 行 動	作 用 精 神	物 質 障 害	に び 害	精 神 遅 滞	成 人 の 人 格 及 び 行 動 の 障 害	神 経 症 性 障 害 等	生 理 的 障 害 及 び 身 体 的 要 因 の 行 動 症 候 群	心 理 的 発 達 の 障 害	精 神 的 障 害 等	小 児 期 ・ 青 年 期 の 行 動 及 び	そ の 他	合 計						
					認 知 症	ア ル ツ ハ イ マ ー 型																	血 管 性 認 知 症	そ の 他	総 数	ア ル コ ー ル 使 用 に よ	覚 醒 剤 に よ	そ の 他
					総 数																							
受療状況																												
管内計	措置入院	0	0	0	0	0	0	0	0	0	0	0	0	0	0	0	0	0	0	0	0	0	0					
	医療保護入院	51	2	0	23	11	2	10	2	2	0	0	0	3	0	0	0	0	0	0	0	0	81					
	自立支援医療	631	479	201	72	29	1	42	33	33	0	0	0	76	4	157	5	57	23	2	1,740							
	その他(在宅等)	159	126	30	48	20	3	25	10	10	0	0	0	20	7	51	2	36	14	14	517							
	計	841	607	231	143	60	6	77	45	45	0	0	0	99	11	208	7	93	37	16	2,338							
29年度	措置入院	0	0	0	0	0	0	0	0	0	0	0	0	0	0	0	0	0	0	0	0	0	0					
	医療保護入院	57	5	0	29	12	4	13	0	0	0	0	0	3	0	1	0	0	0	0	0	0	95					
	自立支援医療	627	467	188	62	22	1	39	31	31	0	0	0	87	7	154	5	44	19	1	1,692							
28年度	措置入院	0	0	0	0	0	0	0	0	0	0	0	0	0	0	0	0	0	0	0	0	0	0					
	医療保護入院	60	6	0	28	14	2	12	0	0	0	0	0	6	0	0	0	0	0	0	0	0	100					
	自立支援医療	622	452	196	71	25	2	44	30	30	0	0	0	86	7	149	4	33	16	0	1,666							
27年度	措置入院	0	0	0	0	0	0	0	0	0	0	0	0	0	0	0	0	0	0	0	0	0	0					
	医療保護入院	58	11	2	21	11	4	6	0	0	0	0	0	5	0	1	0	0	1	0	0	99						
	自立支援医療	610	440	184	57	20	1	36	23	23	0	0	0	77	8	127	3	26	5	0	1,560							
26年度	措置入院	0	0	0	0	0	0	0	0	0	0	0	0	0	0	0	0	0	0	0	0	0	0					
	医療保護入院	59	5	0	23	12	4	7	1	1	0	0	0	5	0	0	0	0	0	0	0	0	93					
	自立支援医療	615	423	187	55	14	7	34	20	20	0	0	0	83	11	117	5	25	3	0	1,544							
25年度	措置入院	0	0	0	0	0	0	0	0	0	0	0	0	0	0	0	0	0	0	0	0	0	0					
	医療保護入院	68	6	1	16	7	1	8	0	0	0	0	0	5	1	1	0	0	0	0	0	0	98					
	自立支援医療	585	399	186	55	14	4	37	19	18	0	1	83	11	109	6	16	3	0	1,472								
24年度	措置入院	0	0	0	0	0	0	0	0	0	0	0	0	0	0	0	0	0	0	0	0	0	0					
	医療保護入院	76	5	2	17	6	8	3	2	1	0	1	3	0	0	0	0	0	0	0	0	0	105					
	自立支援医療	580	383	207	36	9	15	12	22	21	0	1	81	14	98	5	10	2	0	1,438								

(2)精神保健福祉相談・訪問指導事業

(平成30年度)

区 分	相談指導		訪問指導	
	相談実人員	相談延人員	訪問実人員	訪問延人員
①社会復帰関連	0	0	0	0
②老人精神保健関連	4	8	0	0
③アルコール関連	3	7	2	6
④薬物関連	0	0	0	0
⑤思春期関連	1	1	0	0
*ひきこもりの相談は、下段に再掲。	0	0	0	0
⑥心の健康づくり (心の健康づくりに関する相談及び精神症状が疑われるが精神疾患と診断されていないもの)	16	50	0	0
⑦その他 (精神疾患と診断されているが、上記項目に当てはまらないものを記入。)	45	279	4	19
*治療中断者の相談は、下段に再掲。	(2)	(2)	(1)	(1)
総 計 ①+②+③+④+⑤+⑥+⑦	69	345	6	25

(3)精神障害者保健福祉手帳所持者数

平成31年3月31日現在

市 町 名	1級	2級	3級	計
大 館 市	144	373	78	595
鹿 角 市	71	148	38	257
小 坂 町	22	30	10	62
管 内 計	237	551	126	914

(4)障害者社会参加総合推進事業

・正しい知識の啓発普及事業

年月日	内 容	参加人員	対象者	会 場
H31.2.18	アディクション問題研修会	19名	障害・介護関係 事業所・医療・行政・一般	大館市北地区コミュニティセンター

(5)秋田県精神科救急医療体制整備事業

年月日	内 容	参加人員	対象者	会 場
H30.10.10	秋田県精神科救急医療体制地域連絡調整会議 (大館・鹿角精神科救急医療圏)	13名	病院、診療所、警察署、消防本部等	保健所内

(6)秋田県精神障害者地域生活支援広域調整会議等事業

年月日	内 容	参加人員	対象者	会 場
H31.2.26	大館・鹿角・北秋田圏域 精神障害者地域移行・地域定着推進協議会	19名	病院、相談支援 事業所、行政関係者等	鷹巣阿仁福祉環境部 会議室

(7)認知症サポーター養成講座

年月日	内 容	参加人数	対象者	会場
H30.8.22	・認知症サポーター100万人キャラバンとは ・認知症の症状と治療について ・認知症の予防と認知症の方への支援について	9名	部内職員	保健所内

(8)その他

年月日	内 容	参加人数	対象者	会場
H30.7.4	大館福祉環境部管内認知症対策担当者会議	20名	管内認知症施策 担当者	大館福祉環境部 会議室

◎企画福祉課

児童・生活保護班

1 児童福祉関係

(1) 児童人口

平成30年10月1日

区分	市町別				管内計	秋田県
	大館市	鹿角市	小坂町			
0歳	342	156	21	519	5,096	
1歳	390	158	18	566	5,464	
2歳	408	157	25	590	5,770	
3歳	419	157	16	592	5,547	
4歳	368	186	29	583	5,749	
5歳	419	185	18	622	6,019	
6歳	446	219	25	690	6,354	
7歳	470	240	24	734	6,568	
8歳	475	214	35	724	6,732	
9歳	520	237	24	781	6,878	
10歳	538	220	35	793	7,245	
11歳	513	255	33	801	7,384	
12歳	540	241	25	806	7,342	
13歳	589	229	35	853	7,576	
14歳	523	240	34	797	7,676	
15歳	557	233	53	843	7,965	
16歳	616	269	49	934	8,264	
17歳	608	273	47	928	8,446	
計	8,741	3,869	546	13,156	122,075	

※ 児童人口「秋田県年齢別人口流動調査結果[速報](県調査統計課)による。

(2) 児童健全育成施設等の状況

平成31年4月1日

区分	小・中学校						(法最低基準適合施設) 児童館数	放課後児童クラブ
	小学校		中学校		計			
	校数	児童数	校数	生徒数	校数	児童・生徒数		
市町別								
大館市	17	2,965	9	1,675	26	4,640	5	19
鹿角市	7	1,336	5	711	12	2,047	1	8
小坂町	1	167	1	88	2	255	1	1
合計	25	4,468	15	2,474	40	6,942	7	28

(3) 家庭児童相談の状況

ア 相談種類別児童受付

(平成30年度・件数)

受付機関別	相談種類別	養護相談		保健相談	障害相談						非行相談		育成相談				その他の相談	計	(再掲)		
		児童虐待相談	その他の相談		肢体不自由相談	視聴覚障害相談	言語発達障害等相談	重症心身障害相談	知的障害相談	発達障害相談	ぐ犯行為等相談	触法行為等相談	性格行動相談	不登校相談	適正相談	育児・しつけ相談			児童虐待通告	いじめ相談	児童買春等被害相談
小坂町	小坂町	4														4					
	北福祉事務所					8					6					15	1				
	小計	4				8					6					19	1				
上小阿仁村	上小阿仁村																				
	北福祉事務所																				
	小計																				
所管町村計	町村	4														4					
	北福祉事務所					8					6					15	1				
	計	4				8					6					19	1				
秋田県	市町村	341	291	2	6	2	144	1	35	82	2	3	212	101	5	376	79	215	5		
	県福祉事務所	17	2				28						32	5	1		4				
	合計	358	293	2	6	2	172	1	35	82	2	3	244	106	6	376	83	215	5		

ウ 年齢別児童受付

(平成30年度・件数)

区分	所管町村内														計	(再掲)							
	養護相談		保健相談	障害相談					非行相談				育成相談			その他の相談	児童虐待通告	いじめ相談	相談買春等被害				
	児童虐待相談	その他の相談		肢体不自由相談	視聴覚障害相談	言語発達障害等相談	重症心身障害相談	知的障害相談	発達障害相談	く犯行為等相談	触法行為等相談	性格行動相談	不登校相談	適正相談						育児・しつけ相談			
0歳																							
1歳																							
2歳					1															1			
3歳					2															2			
4歳		1			3											2				6			
5歳					1											3				4			
6歳					1															1			
7歳																							
8歳																							
9歳		1																		1			
10歳		1																		1			
11歳																							
12歳																1				1			
13歳																							
14歳		1																		1			
15歳																							
16歳																							
17歳																							
18歳以上																							
計		4			8											6			1	19			

エ 相談種類別処理

(平成30年度・件数)

相談種類別	北福祉事務所										秋田県									
	処理件数(年度中)										市町村		県福祉事務所		合計					
	面談指導			児童相談所送致							未処理件数 (年度末現在)	処理件数	未処理件数 (年度末現在)	処理件数	未処理件数 (年度末現在)	処理件数				
	助言指導	継続指導	他機関あつせん	児童相談所送致	社会的福祉主事指導	知事への報告	助産または母子保護府	その他	計	小坂町							上小阿仁村			
養護相談											4				357	17		374		
保健相談															470	1		471		1
障害相談	肢体不自由相談														2			2		
	視覚障害相談														6			6		
	言語発達障害等相談	8													2			2		
	重症心身障害相談														2			2		
	知的障害相談														182	3	28	210		3
非行相談	発達障害相談														1			1		
	く犯行為等相談														29			29		
	触法行為等相談														27			27		
育成相談	性格行動相談	5	1												2			2		
	不登校相談														3			3		
	適正相談														198	6	32	230		6
その他の相談	育児・しつけ相談														105	4		109		
	計	1	14	1							4				378			378		
	計	14	1	1							15				1,876	10	87	1,963		10

再掲															5					
いじめ相談																				
児童買春等被害相談																				

(4) 児童扶養手当支給の状況

① 町村別受給者状況

平成31年3月31日現在

町村名	受給者数	対象児童数	全部支給	一部停止	全部停止
小坂町	45	69	26	15	4
上小阿仁村	10	16	2	4	4
合計	55	85	28	19	8

② 新規認定・資格喪失等処理件数

平成30年度

処理区分 町村名	認定請求受付				管外からの 転入者数	資格喪失	管外への 転出者数
	認定	却下	取下	未処理			
小坂町	4	3		1			
上小阿仁村							
合計	4	3		1			

(5) 特別児童扶養手当支給の状況

① 市町村別受給者状況

平成31年3月31日現在

市町村名	受給者数	対象児童数		全部支給	全部停止
		1級	2級		
大館市	154	160	48	150	4
鹿角市	87	88	22	85	2
北秋田市	65	70	24	65	
小坂町	9	9	3	9	
上小阿仁村	2	2	1	2	
合計	317	329	98	311	6

② 新規認定・資格喪失等処理件数

平成30年度

処理区分 市町村名	認定請求受付				管外からの 転入者数	資格喪失	管外への 転出者数
	認定	却下	取下	未処理			
大館市	16	13		3		9	
鹿角市	16	11		5		8	
北秋田市	6	6				3	
小坂町	2	1		1		3	
上小阿仁村						2	
合計	40	31		9		25	

2 母子、寡婦及び父子福祉関係

(1) 年齢別・原因別母子世帯の状況

平成30年8月1日現在

区分	母の年齢別世帯数							原因別世帯数											
	20歳未満	20歳代	30歳代	40歳代	50歳代	60歳以上	計	死別					離婚	遺棄	行方不明	配偶者の障害	未婚の母	拘禁・その他	計
								病死	交通事故	産業災害	その他	小計							
大館市	1	63	301	413	97	4	879	29	3	2	15	49	720	1		10	91	8	879
鹿角市		22	113	173	38	3	349	20	1		14	35	292				22		349
北秋田市		22	103	137	31	4	297	19	1	1	3	24	238	1		1	31	2	297
小坂町		7	22	26	8		63	6				6	52				5		63
上小阿仁村			5	5	3		13	1			1	2	10				1		13
合計	1	114	544	754	177	11	1,601	75	5	3	33	116	1,312	2		11	150	10	1,601
秋田県	6	771	3,684	4,726	1,232	186	10,605	506	33	13	163	715	8,871	23	8	37	835	116	10,605

(2) 母子世帯における母の就労状況並びに子どもの状況

平成30年8月1日現在

区分	母の就労状況別世帯数					子どもの状況(人数)								
	自営業主	常用雇用者	・臨時内・日職雇・パート 他ト	無職・不明	計	未就学	小学生	中学生	高校・高専	大学・短大	専修学校・その他	就業	無職・その他	計
大館市	16	397	390	76	879	157	395	274	290	37	19	61	82	1,315
鹿角市	12	194	112	31	349	53	158	93	140	21	12	35	8	520
北秋田市	12	155	105	25	297	56	128	92	98	16	10	38	1	439
小坂町	1	33	18	11	63	18	25	16	17		3	5	12	96
上小阿仁村		11		2	13	3	1	3	4	4	1	1		17
合計	41	790	625	145	1,601	287	707	478	549	78	45	140	103	2,387
秋田県	308	5,465	3,640	1,192	10,605	2,147	4,384	3,042	3,651	300	193	520	625	14,862

(3) 母子寡婦相談状況

平成30年度、単位：件数

区 分	生 活 一 般										児 童					
	住 宅	医 療・健康	家庭紛争		就 労	結 婚	養 育 費	借 金	そ の 他	小 計	養 育	教 育	非 行	就 職	そ の 他	小 計
			夫 等 の 暴 力	そ の 他												
大館市	2		1	39	10		1		9	62	2					2
鹿角市		30	4	7	5	9	3	3	27	88	18	11			4	33
北秋田市	1				11				9	21	3				2	5
北福祉		1			11					12		3		2		5
小坂町												2				2
上小阿仁村																
他(3市)		1			11					12		1		2		3
合 計	3	31	5	46	37	9	4	3	45	183	23	14		2	6	45
秋 田 県	42	162	34	89	298	51	13	20	291	1,000	144	124		21	241	530

区 分	生 活 援 護									そ の 他						合 計
	母 子 福 祉 資 金 貸 付	母 子 福 祉 資 金 償 還	寡 婦 福 祉 資 金 貸 付	寡 婦 福 祉 資 金 償 還	公 的 年 金	児 童 扶 養 手 当	生 活 保 護 ・ 税	そ の 他	小 計	売 店 設 置	た ば こ 販 売	公 営 住 宅	福 祉 施 設 の 利 用	母 子 生 活 支 援 施 設	小 計	
大館市	71	4				74		18	167							231
鹿角市	10	8			3	66	7		94					7	7	222
北秋田市	28	3				11	1	7	50							76
北福祉	23	382							405							422
小坂町	18	9							27							29
上小阿仁村	5	10							15							15
他(3市)		363							363							378
合 計	132	397			3	151	8	25	716					7	7	951
秋 田 県	897	991	10	13	8	636	76	170	2,801				16	128	144	4,475

(4) 母子福祉資金・寡婦福祉資金の利用状況

平成30年度
 上段:件数
 下段:金額(単位:千円)

区分	母子福祉資金												計
	事業開始	事業継続	修学	技能習得	修業	就職支度	医療介護	生活	住宅	転宅	就学支度	結婚	
大館市			3		1								4
			2,580		390								2,970
鹿角市			1	1				1					3
			414	300				1,200					1,914
北秋田市			8								3		11
			6,060								820		6,880
小坂町			3		1	1							5
			3,078		270	100							3,448
上小阿仁村			1										1
			1,080										1,080
合計			16	1	2	1		1			3		24
			13,212	300	660	100		1,200			820		16,292

区分	寡婦福祉資金												計
	事業開始	事業継続	修学	技能習得	修業	就職支度	医療介護	生活	住宅	転宅	就学支度	結婚	
大館市													0
													0
鹿角市													0
													0
北秋田市													0
													0
小坂町													0
													0
上小阿仁村													0
													0
合計	0	0	0	0	0	0	0	0	0	0	0	0	0
	0	0	0	0	0	0	0	0	0	0	0	0	0

(5) 父子世帯の状況

平成30年8月1日現在

区分	父の年齢別世帯数							原因別世帯数												
	20歳未満	20歳代	30歳代	40歳代	50歳代	60歳以上	計	死別					離婚	遺棄	行方不明	配偶者の障害	未婚の父	拘禁・その他	計	
								病死	交通事故	産業災害	その他	小計								
大館市		3	45	66	32	9	155	9			1	10	133			8	1	3	155	
鹿角市			10	37	17	2	66	8			1	9	56						1	66
北秋田市		2	14	23	13	3	55	5			1	6	49							55
小坂町		1	1	2	2		6					6								6
上小阿仁村			3	1	3		7	1				1	6							7
合計		6	73	129	67	14	289	23			3	26	250			8	1	4	289	
秋田県		46	387	723	368	109	1,633	187	2		28	217	1,353	2		21	6	34	1,633	

平成30年8月1日現在

区分	父の就労状況別世帯数					子どもの状況(人数)								
	自営業主	常用雇用者	・臨時内・日職雇・パート他	無職・不明	計	未就学	小学生	中学生	高校・高専	大学・短大	専修学校・その他	就業	無職・その他	計
大館市	10	132	4	9	155	20	51	44	71	8	1	9	24	228
鹿角市	11	49	2	4	66	4	27	18	32	5	2	8	1	97
北秋田市	6	42	4	3	55	4	26	19	22	4	1	9		85
小坂町		5		1	6	1	1	2	2					6
上小阿仁村		7			7	1	7	1	3	1				13
合計	27	235	10	17	289	30	112	84	130	18	4	26	25	429
秋田県	228	1,228	76	101	1,633	154	611	520	601	48	24	92	182	2,232

(6) 父子相談状況

平成30年度、単位：件数

区 分	生 活 一 般										児 童					
	住 宅	医 療・健康	家庭紛争		就 労	結 婚	養 育 費	借 金	そ の 他	小 計	養 育	教 育	非 行	就 職	そ の 他	小 計
			配 偶 者 等 の 暴 力	そ の 他												
大 館 市																
鹿 角 市						2			4	6		1				1
北 秋 田 市																
北 福 祉																
小 坂 町																
上小阿仁村																
他(3市)																
合 計						2			4	6		1				1
秋 田 県		6		1	7	7	1		15	37	4	13			14	31

区 分	生 活 援 護										そ の 他			合 計
	父 子 福 祉 資 金 貸 付	父 子 福 祉 資 金 償 還	公 的 年 金	児 童 扶 養 手 当	生 活 保 護	税	生 活 福 祉 資 金	そ の 他	小 計	公 営 住 宅	福 祉 施 設 の 利 用	小 計		
大 館 市				14						14				14
鹿 角 市	5			8						13				20
北 秋 田 市	8			1						9				9
北 福 祉														
小 坂 町														
上小阿仁村														
他(3市)														
合 計	13			23						36				43
秋 田 県	41		1	73	1	5	5	11	137					205

(7) 父子福祉資金の利用状況

平成30年度
 上段:件数
 下段:金額(単位:千円)

区分	父子福祉資金												計
	事業開始	事業継続	修学	技能習得	修業	就職支度	医療介護	生活	住宅	転宅	就学支度	結婚	
大館市													
鹿角市													
北秋田市			1										1
			840										840
小坂町													
上小阿仁村													
合計			1										1
			840										840

3 女性保護関係

(1) 女性相談の状況

(平成30年度)

区分	人間関係												経済関係					医療関係				住居問題	帰住先なし	不純異性交遊	売春強要	ヒモ・暴力団関係	5条違反	人身取引	延べ人数計	実人員数計					
	夫等			子ども			親族			交際相手			その他の者の暴力	男女問題	ストーカー被害	家庭不和	その他	生活困窮	借金・サラ金	求職	その他										病気	精神的問題	妊娠・出産	その他	
	夫等の暴力	酒乱・薬物中毒	離婚問題	その他	子どもの暴力	養育不能	その他	親の暴力	その他の親族の暴力	その他	交際相手からの暴力	交際相手からの暴力を共にする																							同性の交際相手からの暴力
大館市	16			10			2			6												12			3								86	(36)	
鹿角市	1																					201			17								221	(23)	
北秋田市	16		64	3								2																					85	(20)	
小坂町																																			
上小阿仁村																																			
管外	8			7																														17	(4)
計	41		71	13			2			6		2										1	1	213	20							409			
	(15)		(17)	(4)	(1)		(1)		(2)	(1)		(1)										(1)	(1)	(32)	(3)								(88)		
県計	886	7	520	103	14	9	92	60	51	120	25	15	9	10	92	21	172	183	68	6	47	23	44	693	7	11	81	51	4		3,424				
	(370)	(6)	(258)	(37)	(10)	(6)	(72)	(26)	(15)	(79)	(12)	(7)	(7)	(8)	(46)	(16)	(114)	(87)	(27)	(5)	(26)	(16)	(25)	(230)	(6)	(9)	(37)	(25)	(1)			(1,583)			
29年度	68		40	42	1		2	1		5							12	15		7	4	12	113								322				
	(20)		(8)	(9)	(1)		(1)	(1)		(4)							(6)	(8)		(3)	(1)	(4)	(24)									(90)			

※ () は相談実人員数
※ 生活の本拠を共にする交際相手からの暴力については、平成26年度から新たに計上、平成25年度分は記録なし。

(2) 配偶者暴力相談支援センターの状況

ア 相談件数

件数	性別		加害者との関係				秋田県	
	女性	男性	配偶者		離婚	生活の本拠を共にする 元交際相手	件数	性別
			届出有	届出無 不明				
来所	36		33		2	1	249	249
電話	30		23		5	2	383	372
その他							17	17
計	66	66	56		7	3	649	638

※本人からの相談延べ件数

イ 第14条、第6条関係

(平成30年度)		秋田県	
第14条第2項に基づき裁判所から書面提出を求められた件数	1		7
第14条第3項に基づき裁判所から更なる書面提出を求められた件数			
第6条による通報を受けた件数			26

ウ 日本語が十分に話せない被害者からの相談件数

件数	性別		秋田県	
	女性	男性	タガログ語	秋田県
来所	4		4	8
電話				
その他				
計	4	4	4	8

エ 障害者である被害者からの相談件数

	件数	性別		障害種別		秋田県	
		女性	男性	知的・精神障害	身体障害	秋田県	秋田県
来所						13	13
電話						11	11
その他							
計							24

オ 交際相手からの暴力に関する相談件数

件数	性別		秋田県	
	女性	男性	通報	秋田県
1	1			8

※ア相談件数に該当しない交際相手からの暴力に関する相談件数を計上。

カ ストーカー行為等に関する相談件数

件数	性別		秋田県	
	女性	男性	通報	秋田県
1	1			11

4 生活保護関係

(1) 保護の状況

(平成30年度・1か月平均)

町村	世帯数	人口	被保護		保護率 (%)	被保護者内訳										葬祭扶助		
			世帯数	実人員		生活扶助	住宅扶助	教育扶助	介護			計	入院	入院外	計		出産扶助	生業扶助
									施設	居宅	扶助							
小坂町	2,058	4,971	37	51	10.3	43	17	4	4	3	7	4	37	41	0	1	0	(1)
上小阿仁村	872	2,171	30	32	14.7	22	9	0	4	10	14	0	27	27	0	0	0	(0)
管内	2,930	7,142	67	83	11.6	65	26	4	8	13	21	4	64	68	0	1	0	(1)
平成29年度	2,976	7,321	71	93	12.7	72	30	6	8	15	23	4	68	72	0	3	0	(1)
郡部	32,567	91,544	845	1,088	11.9	889	436	36	91	252	343	49	861	910	0	16	1	(7)
市部	356,735	889,150	10,565	13,373	15.0	11,548	8,463	450	576	2,420	2,996	751	10,538	11,289	0	254	12	(139)
秋田県	389,302	980,684	11,410	14,461	14.7	12,437	8,898	486	669	2,674	3,343	799	11,399	12,198	0	270	12	(146)

※ 人口及び世帯数は平成30年10月1日現在の推計値（県の人口（県計）については県内移動の要素を除いて算出しているため郡部及び市部の合計と一致しない。）

被保護世帯数及び実人員には保護停止中のものを含む。

各数値は年度平均値であり、端数処理（四捨五入）しているため管内計、県計、介護扶助の計及び医療扶助の計はそれぞれ合算した数値と一致しない場合がある。

保護率（%）は被保護実人員を人口で除いたものであり、人口千人当たりの被保護人員を表す。

出産扶助、生業扶助及び葬祭扶助の（ ）は年度内の延べ件数

(2) 保護の申請、開始及び廃止の状況

(平成30年度)

町	決 定 状 況						開 始 理 由 別 世 帯 数						廃 止 理 由 別 世 帯 数												
	申請件数	申請取下件数	申請却下件数	保護開始決定		未処理件数	保護廃止決定		世帯主の傷病	世帯員の傷病	稼働者の死亡・離別	稼働収入の減少・喪失	要介護状態	年金・仕送りの減少・喪失	手持金の減少	その他(世帯分離・転入)	世帯主の傷病治癒	世帯員の傷病治癒	死亡・失踪	稼働収入の増加	働き手の転入	年金受給・仕送りの増	施設入所	その他(転出等)	計
				世帯数	実人員		世帯数	実人員																	
小坂町	5	0	1	4	5	0	7	14	1	0	0	1	0	0	1	4	0	0	2	1	0	1	0	3	7
上小阿仁村	5	0	1	4	7	0	5	6	0	0	0	0	0	1	3	4	0	0	2	0	0	1	1	1	5
管内	10	0	2	8	12	0	12	20	1	0	0	1	0	1	4	8	0	0	4	1	0	2	1	4	12
平成29年度	12	2	3	7	10	0	13	16	2	0	0	1	0	0	2	7	0	0	3	1	0	2	1	6	13

郡部	143	15	34	86	115	15	97	124	11	3	4	6	0	8	52	84	0	0	47	9	0	10	3	23	92
市部	1,529	143	177	1,198	1,542	55	1,190	1,451	133	15	32	78	4	59	875	1,196	1	0	480	138	7	75	40	443	1,184
秋田県	1,672	158	211	1,284	1,657	70	1,287	1,575	144	18	36	84	4	67	927	1,280	1	0	527	147	7	85	43	466	1,276

※ 決定状況には、平成29年度末で未処理であったものの決定が含まれる。

未処理件数は平成30年度末における未処理件数である。

開始理由別世帯数の「手持金の減少」は、郡部計、市部計及び県計については「その他」に含まれる。

(1か月平均)

(3) 保護の推移

年度	小坂町			上小阿仁村			管内			秋田県			全国		
	人口	被保護 世帯数 実人員		人口	被保護 世帯数 実人員		人口	被保護 世帯数 実人員		人口	被保護 世帯数 実人員		人口	被保護 世帯数 実人員	
		保護率 (%)	被保護 世帯数		実人員	保護率 (%)		被保護 世帯数	実人員		保護率 (%)	被保護 世帯数		実人員	保護率 (%)
S50	11,960	76	138	4,754	43	66	16,714	119	204	1,232,495	8,054	15,886	111,940	707,514	1,349,230
55	10,744	87	171	4,433	48	77	15,177	135	248	1,256,781	8,143	15,625	117,060	746,997	1,426,984
60	9,662	75	116	4,039	46	76	13,701	121	192	1,252,252	8,475	15,444	121,049	780,507	1,431,117
H2	8,461	54	72	3,863	21	28	12,324	75	100	1,232,789	6,733	10,896	123,611	623,755	1,014,842
3	8,035	50	64	3,746	22	28	11,781	72	92	1,227,491	6,428	10,051	124,101	600,697	946,374
4	7,951	44	58	3,764	24	30	11,715	68	88	1,223,138	6,121	9,146	124,567	585,972	898,499
5	7,911	41	54	3,709	25	30	11,620	66	84	1,219,357	5,964	8,693	124,938	586,106	883,112
6	7,830	38	47	3,648	27	32	11,478	65	79	1,216,839	5,997	8,613	125,265	595,407	884,912
7	7,732	38	48	3,639	24	28	11,371	62	76	1,215,075	6,044	8,542	125,570	601,925	882,229
8	7,704	40	51	3,553	22	27	11,257	62	78	1,213,772	6,102	8,551	125,859	613,106	887,450
9	7,649	39	52	3,483	22	28	11,132	61	80	1,210,320	6,126	8,560	126,157	631,488	905,589
10	7,520	36	43	3,465	24	28	10,985	60	71	1,205,759	6,227	8,600	126,472	663,060	946,994
11	7,433	40	45	3,434	23	26	10,867	63	71	1,201,069	6,486	8,936	126,667	704,055	1,004,472
12	7,321	47	55	3,387	25	27	10,708	72	82	1,195,896	6,742	9,283	126,926	751,303	1,072,241
13	7,185	51	60	3,310	25	28	10,495	76	88	1,190,446	7,134	9,824	127,316	805,169	1,148,088
14	7,064	55	72	3,314	27	30	10,378	82	102	1,183,380	7,725	10,780	127,486	870,931	1,242,323
15	7,064	55	72	3,280	28	32	10,344	83	104	1,175,910	8,258	11,607	127,694	941,270	1,344,427
16	6,851	60	87	3,194	29	32	10,045	89	119	1,167,365	8,726	12,304	127,787	998,887	1,423,388
17	6,768	61	97	3,122	30	34	9,890	91	131	1,159,229	9,089	12,736	127,768	1,041,508	1,475,838
18	6,696	59	89	3,072	32	36	9,768	91	125	1,149,602	9,172	12,606	127,901	1,075,820	1,513,892
19	6,670	60	90	3,023	36	40	9,693	96	130	1,134,036	9,277	12,636	128,033	1,105,275	1,543,321
20	6,516	62	85	2,933	36	40	9,449	98	125	1,121,347	9,572	12,901	128,084	1,148,766	1,592,620
21	6,344	60	80	2,857	36	40	9,201	96	120	1,109,085	10,162	13,807	128,032	1,274,231	1,763,572
22	6,207	57	76	2,823	38	42	9,030	95	118	1,097,626	10,886	14,878	128,057	1,410,049	1,952,063
23	5,981	51	67	2,644	37	41	8,625	88	108	1,075,055	11,393	15,556	127,799	1,498,375	2,067,244
24	5,866	51	72	2,558	36	40	8,424	87	113	1,063,143	11,572	15,706	127,515	1,558,510	2,135,708
25	5,731	38	54	2,500	33	38	8,231	71	92	1,050,132	11,531	15,454	127,298	1,591,846	2,161,612
26	5,608	40	51	2,425	33	38	8,033	72	89	1,036,861	11,629	15,382	127,083	1,612,340	2,165,895
27	5,432	43	56	2,363	34	39	7,795	77	95	1,023,151	11,703	15,336	127,110	1,629,743	2,163,685
28	5,214	43	58	2,302	32	35	7,516	75	93	1,009,659	11,658	15,080	126,933	1,637,045	2,145,438
29	5,078	42	62	2,243	29	31	7,321	71	93	995,374	11,522	14,721	126,706	1,640,854	2,124,631
30	4,971	37	51	2,171	30	32	7,142	67	83	980,684	11,410	14,461	124,350	1,639,185	2,097,426

※ 保護率 (%)：人口千対の算出は、被保護人員を各年10月1日現在の推計人口（国勢調査結果の人口）で除している。
 全国の平成30年度の人口は人口動態総覧の試算値（平成30年10月1日現在）を、その他は1か月平均データが未確定であるため平成30年10月分の生活保護世帯数値を計上。
 秋田県及び管内の保護率は、平成22年度までは前年10月1日現在の県推計人口を、平成23年度以降は当年10月1日現在の県推計人口を基準としている。

(4) 被保護世帯（現に保護を受けた世帯数）の世帯類型別・労働類型別状況

(平成30年度・1か月平均)

町	被保護世帯数		世帯類型別										労働類型別					合計						
	現に保護を受けた世帯数	保護停止中の世帯数	単身		2人以上		世帯		世帯		世帯主が働いている世帯			世帯		非稼働世帯								
			高齢者世帯	障害者世帯	傷病者世帯	その他の世帯	医療単給(再掲)	高齢者世帯	母子世帯	障害者世帯	傷病者世帯	その他の世帯	医療単給(再掲)	小計	小計		世帯主は働いている世帯員が働いていない世帯		小計					
																				高齢者世帯	障害者世帯	傷病者世帯	その他の世帯	医療単給(再掲)
小坂町	37	0	18	5	4	4	4	31	(3)	1	3	1	0	1	6	(0)	2	0	0	5	1	8	29	37
上小阿仁村	30	0	21	5	3	0	29	(1)	1	0	0	0	0	0	1	(0)	0	0	1	0	0	1	29	30
管内	67	0	39	10	7	4	60	(4)	2	3	1	0	1	7	(0)	2	0	0	1	5	1	9	58	67
平成29年度	71	0	39	12	5	4	60	(7)	3	4	1	0	3	11	(0)	3	1	1	4	1	4	10	61	71

郡部	843	2								537	21	139	146		(36)	47	1	3	18	18	87	757	844
市部	10,540	25							6,125	343	2,385	1,687		(470)	681	193	65	84	256	1,279	9,262	10,541	
秋田県	11,383	27							6,661	364	2,524	1,834		(506)	727	193	68	102	274	1,364	10,019	11,383	

※ 各数値は年度内の延べ世帯数を12か月で除した1か月平均の世帯数であり、端数処理(四捨五入)しているため町村計及び郡市計(縦計)が管内計及び秋田県の数値と一致しない場合がある。
世帯類型別の郡部計、市部計及び県計の数値は、「単身世帯」と「2人以上の世帯」を類型別に合計した数を「2人以上の世帯」欄に計上。また、障害者世帯数と傷病者世帯数を合算して計上している。

(5) 介護施設入所状況

(年度末現在・単位：人)

年度	町村	県内施設			県外施設			合計
		ひばりが丘ホーム (北秋田市)	玉葉荘 (秋田市)	誠幸園 (十和田市)	まことホーム (十和田市)			
28	小坂町	1	0	3	0	4		
	上小阿仁村	5	0	0	1	6		
	計	6	0	3	1	10		
29	小坂町	1	0	2	0	3		
	上小阿仁村	5	0	0	1	6		
	計	6	0	2	1	9		
30	小坂町	1	0	2	0	3		
	上小阿仁村	4	0	0	1	5		
	計	5	0	2	1	8		

(6) 扶助費別支出状況

(単位：円)

年度	生活扶助	住宅扶助	教育扶助	介護扶助		医療扶助		出産扶助	生業扶助	葬祭扶助	就労自立 給付金	施設 事務費	合計
				事務所払	介護報酬	事務所払	診療報酬						
28	32,837,024	3,690,674	467,706	46,681	4,611,968	1,156,529	59,779,908	60,936,437	679,283	288,876	53,177	22,174,784	125,786,610
29	29,438,681	3,023,679	688,323	366,750	5,453,330	910,888	52,089,644	53,000,532	1,328,638	81,573	114,201	20,789,864	114,285,571
30	24,377,477	3,082,127	478,970	24,948	6,145,895	1,134,202	49,293,484	50,427,686	205,739	159,230	41,366	19,184,549	104,127,987

※ 小坂町及び上小阿仁村の生活保護費の合計額

5 民生委員・児童委員関係

(1) 民生委員・児童委員の現状

平成31年4月1日現在

町村	定数		現員数		計
	区域担当委員	主任児童委員	区域担当委員	主任児童委員	
大館市	246	35	239	35	274
鹿角市	116	9	113	9	122
北秋田市	141	9	141	9	150
小坂町	31	2	31	2	33
上小阿仁村	12	2	12	2	14
計	546	57	536	57	593
秋田県	3,069	323	2,989	321	3,310

<定数基準>

区域を担当する民生委員・児童委員

- ・中核市及び人口10万以上の市：170から360世帯ごとに1人
- ・人口10万人未満の市：120から280世帯ごとに1人
- ・町村：70から200世帯ごとに1人

主任児童委員

民生委員・児童委員の定数39人以下2人、同定数40人以上3人

(2) 活動状況(郡部)

平成30年度

町村	内容別相談・支援件数										分野別相談・支援件数					その他の活動件数			訪問回数		連絡調整回数		活動日数						
	在宅福祉	介護保険	健康・保健医療	子育て・母子保健	子どもの地域生活	生活費	年金・保険	仕事	家族関係	住居	生活環境	日常的な支援	その他	計	高齢者に関すること	障害者に関すること	子どもに関すること	その他	調査・実態把握	の参加協力	行事・事業・会議への参加	地域福祉活動・自主活動		民児協運営・研修	証明事務	要保護児童の発見の通告・仲介	訪問・連絡活動	その他	委員相互
小坂町	57	7	11	3	121	2	9	9	3	40	429	182	873	642	12	111	108	873	235	694	901	542	15	4	2,539	2,898	778	889	3,875
上小阿仁村	10	3	25	1		1	2	12	4	14	52	231	366	265	29	18	54	366	255	256	157	199	5	1,379	557	31	195	1,326	
計	67	10	36	3	121	3	19	2	21	7	54	413	1,239	907	41	129	162	1,239	490	950	1,058	741	20	4	3,918	3,455	809	1,084	5,201
平成29年度	54	11	52	9	22	5	25	9	7	31	45	378	1,069	783	40	43	203	1,069	639	693	965	711	25	5	4,173	3,350	804	1,080	5,207
	0	0	0	1	0	2	0	0	0	0	0	0	3	0	0	3	0	3	13	109	37	72	0	0	7	208	59	47	334

※ 上段は主任児童委員を含む合計件数、下段は主任児童委員分のみの件数で再掲

◎健康・予防課

健康・予防班

1 母子保健関係

(1) 妊婦健康診査の状況(実施主体:市町)

(平成30年度)

市町	項目別 区分	交 付 診 枚 券 (A)	受 診 人 員 (B)	有 所 見 人 員 (C)	疾病区分(延)					尿検査						有 所 見 率 (C/B) %
					中 妊 毒 症	貧 血	切 迫 産 流	糖 尿 病	そ の 他	蛋白			糖			
										+	+	+	+	+	+	
大館市	前期	369	378	38	0	1	0	35	2	7	0	0	3	4	2	10.1
	後期	378	381	34	0	25	3	4	2	10	0	0	10	2	5	8.9
鹿角市	前期	174	159	30	0	7	0	15	10	8	1	0	2	0	0	18.9
	後期	174	152	41	1	37	6	0	5	5	0	0	0	1	0	27.0
小坂町	前期	15	15	1	0	0	0	1	0	1	0	0	1	0	0	6.7
	後期	15	17	2	0	1	1	0	0	0	0	0	0	0	1	11.8
管内計	前期	558	552	69	0	8	0	51	12	16	1	0	6	4	2	12.5
	後期	567	550	77	1	63	10	4	7	15	0	0	10	3	6	14.0

(2) B型肝炎母子感染防止事業(実施主体:市町)

市町	対象者数	Hbs抗原検査	
		受検者	陽性者
管内計	543	542	1

(3) 乳児健康診査(実施主体:市町)

① 3~4ヶ月児健康診査 実施状況

区分	対 象 人 員 (A)	受 診 人 員 (B)	受 診 率 (B/A) %	健診結果					
				正 常	所 見 あ る も 正 常	有 所 見 (延)			
						身 体 面	精 神 面	育 児 環 境	そ の 他
大館市	342	341	99.7	233	28	75	23	0	0
鹿角市	153	152	99.3	133	11	7	1	0	0
小坂町	21	20	95.2	10	2	11	0	0	0
管内計	516	513	99.4	376	41	93	24	0	0

② その他健康診査

区分	対 象 月 齢	健診方法
大館市	10ヶ月	個別健診(医療機関委託:市内小児科3カ所)
鹿角市	1ヶ月 12~18ヶ月 5歳	個別健診(医療機関委託) 個別健診(鹿角市医師会委託) 集団健診
小坂町	1ヶ月 6~7ヶ月 9~10ヶ月 5歳	個別健診(医療機関委託) 集団健診 集団健診 集団健診

(4) 1歳6ヶ月児健康診査(実施主体:市町)

① 一般

区分	対 象 人 員 (A)	受 診 人 員 (B)	受 診 率 (B/A) %	実 施 回 数	診断措置					
					正 常	所 見 あ る も 正 常	有 所 見 (延べ数)			
							身 体 面	精 神 面	育 児 環 境	そ の 他
大館市	388	386	99.5	18	274	21	84	9	1	0
鹿角市	166	166	100.0	12	95	58	14	7	1	0
小坂町	21	20	95.2	6	15	0	6	1	0	0
管内計	575	572	99.5	36	384	79	104	17	2	0

②歯科

区分	対象人員 (A)	受診人員 (B)	受診率 (B/A) %	う歯なし			う歯あり					う歯罹患率 %	う歯本数			一人当たり う歯本数 (B/A)	不正咬 合者	疾患の ある者	口腔軟 組織	その他 異常
				01	02	不詳	総数	内訳					総数 (B)	内訳						
								A型	B型	C型	不明			処置済	未処置					
大館市	388	385	99.2	355	16	0	14	12	1	1	0	3.6	38	4	34	0.10	33	18	0	
鹿角市	166	166	100.0	149	12	0	5	4	1	0	0	3.0	15	0	15	0.09	8	2	3	
小坂町	21	20	95.2	19	1	0	0	0	0	0	0.0	0	0	0	0.00	2	1	0		
管内計	575	571	99.3	523	29	0	19	16	2	1	0	3.3	53	4	49	0.09	43	21	3	

(5) 3歳児健康診査(実施主体:市町)

①一般

区分	対象人員 (A)	受診人員 (B)	受診率 (B/A) %	実施回数	診断措置					
					正常	所見ある も正常	有所見(延べ数)			
							身体面	精神面	育児環境	その他
大館市	430	429	99.8	20	191	18	265	22	0	0
鹿角市	167	167	100.0	12	96	45	26	14	1	0
小坂町	16	16	100.0	6	11	1	4	2	0	0
管内計	613	612	99.8	38	298	64	295	38	1	0

②歯科

区分	対象人員 (A)	受診人員 (B)	受診率 (B/A) %	う歯なし	う歯あり						う歯罹患率 %	う歯本数			一人当たり う歯本数 (B/A)	不正咬 合者	疾患の ある者	口腔軟 組織	その他 異常
					総数	内訳						総数 (B)	内訳						
						A型	B型	C1型	C2型	不明			処置済	未処置					
大館市	430	429	99.8	336	93	58	25	2	8	0	21.7	353	94	259	0.82	65	6	0	
鹿角市	167	167	100.0	140	27	23	3	0	1	0	16.2	79	11	68	0.47	14	1	8	
小坂町	16	16	100.0	12	4	3	1	0	0	0	25.0	8	0	8	0.50	2	0	0	
管内計	613	612	99.8	488	124	84	29	2	9	0	20.3	440	105	335	0.72	81	7	8	

資料:母子保健事業の実施状況報告

(6) 訪問指導(実施主体:市町)

区分	妊婦				産婦及び新生児			
	対象者数	指導件数 (実)	指に市町 村保健 師数 (延)	指等嘱 託に助 産師 数 (延)	対象者数	指導件数 (実)	指に市町 村保健 師数 (延)	指等嘱 託に助 産師 数 (延)
大館市	2	2	5	0	151	151	115	60
鹿角市	1	1	1	0	145	145	157	0
小坂町	1	1	1	0	18	18	16	2
管内計	4	4	7	0	314	314	288	62

(7) 特定不妊治療費助成事業

申請件数	平成30年度	94件
	平成29年度	105件
	平成28年度	91件

2 健康増進関係

(1) 特定給食施設等指導状況

(平成31年3月31日現在)

	病 院	学 校		児 童 福 祉 施 設	社 会 福 祉 施 設	矯 正 保 護 施 設	老 人 保 健 施 設	自 衛 隊	そ の 他	計
		単 独 校	給 食 セ ン タ ー							
施設数	10	8	8	31	30		6			93
栄養報告書提出施設数	10	8	8	31	26		6			89
指導施設数	8	0	0	31	1		0			40

特定給食施設等関係者研修会 (県北地区3保健所合同開催)

年月日	実施場所	参加人員	対 象	内 容
H30.9.11	北秋田市民ふれあいプラザ コムコム	133人 (管内56人)	県北地区給食施設 栄養管理担当者、 施設関係者等	情報提供「栄養報告書から見た状況について」 講演「平成28年県民健康・栄養調査並びに 子どもと働きざかり世代の食習慣状況調査 から」 講師 健康づくり推進課 佐藤直美 講演「大量調理のテクニック」 講師 青森県立保健大学 健康科学部栄養学科 准教授 齋藤長徳 氏
H30.12.5	大館保健所 会議室	26人	大館保健所管内 栄養士等	情報提供「巡回指導状況と栄養管理及び衛生 管理について」 情報提供「野菜摂取と減塩で工夫しているこ と」 大館カトリック幼稚園・保育園 栄養士 大越茜 氏 わかば保育園 栄養士 柳谷陽子 氏 情報提供「本気で実践！減塩&野菜+1皿」 運動について」

(2) 栄養改善保健所研修会

年月日	実施場所	参加人員	対 象	内 容
H30.8.20	北秋田地域振 興局3階第2会 議室	14人	県北地区保健所 管内の行政栄養 士及び母子保健 担当保健師等関 係者職員、在宅 栄養士等	講演「こどもの健康をとりまく社会背景 ～保護者支援・子育て支援について～」 講師 認定こども園しゃろーむ 園長 小塚光子 氏 事例紹介、意見交換

(3) 北秋田地域振興局調整費事業「尿中ナトカリ比を指標とした食生活改善の取組」

①尿中ナトカリ比を指標とした食生活改善の取り組み

- ・平成30年度事業実施報告と市町保健担当者との意見交換

日 時：平成30年6月27日（水）

場 所：大館保健所 会議室

参加者：市町関係者 11名

- ・尿中ナトカリ比測定と食事チェック票による食生活指導

対 象：管内住民、食生活改善推進員等 156人

内 容：尿中ナトカリ測定と食事チェック票による食生活指導、アンケートの実施

- ②「減塩&野菜・果物もう一品運動」鹿角地域大会
 日 時：平成31年3月11日
 会 場：鹿角市文化の杜交流館コモッセ
 参加者：運動に参加する組織の構成員及び地域住民等 80人
 内 容：情報提供、講演、スムージーの提供等

- ③減塩&野菜を食べようキャンペーン
 日 時：平成30年8月21日（小坂町）
 平成30年8月28日（鹿角市）
 平成30年8月30日（大館市）
 場 所：管内スーパー3カ所
 対 象：地域住民（配布：計700部）
 内 容：減塩&野菜摂取の呼びかけ、啓発資材の配布、のぼりの設置等

- ③未就学児施設を通した園児・保護者への働きかけ
 ・給食での取組（巡回指導、研修会）
 ・園児、保護者アンケート調査の実施

(4) 食の健康づくり応援店事業

- ①登録店舗数 49店（新規登録：1店、更新：6店）
 ②訪問等による更新手続き、内容確認等 20店

(5) 食品表示法（保健事項）及び健康増進法に基づく指導・助言

- ①食品表示合同調査 実施回数・施設数及び指導件数 2回・5施設（12件）
 ②来所等による指導・助言 22件

(6) 健康づくりイベントの開催

年月日	実施場所	参加人員	対象	内 容
H30.9.16	鹿角市交流センター (かづの元気フェスタ)	600人	一般住民	呼気一酸化炭素測定による禁煙のすすめ、結核クイズ、禁煙及び結核に関する資料配付等 ソルセイブによる味覚チェック、カリウムクイズ、試飲等 尿中ナトカリ比測定の結果説明（主催：鹿角市いきいき健康課） 献血

(7) たばこ対策事業

事業名	内 容																									
1) 職場におけるたばこ対策オリンピック事業ルドメダル	①受動喫煙対策に自主的に取り組む「宣言書（応募用紙）」を提出した事業所に対し、受動喫煙対策別に3種類のプレートを提供し、動機付けすることで取組の促進と波及効果を狙う。 <table border="1"> <thead> <tr> <th></th> <th>ゴールド</th> <th>シルバー</th> <th>ブロンズ</th> <th>計</th> </tr> </thead> <tbody> <tr> <td>大館市</td> <td>47</td> <td>33</td> <td>0</td> <td>80</td> </tr> <tr> <td>鹿角市</td> <td>15</td> <td>10</td> <td>0</td> <td>25</td> </tr> <tr> <td>小坂町</td> <td>3</td> <td>1</td> <td>0</td> <td>4</td> </tr> <tr> <td>計</td> <td>65</td> <td>44</td> <td>0</td> <td>109</td> </tr> </tbody> </table>		ゴールド	シルバー	ブロンズ	計	大館市	47	33	0	80	鹿角市	15	10	0	25	小坂町	3	1	0	4	計	65	44	0	109
	ゴールド	シルバー	ブロンズ	計																						
大館市	47	33	0	80																						
鹿角市	15	10	0	25																						
小坂町	3	1	0	4																						
計	65	44	0	109																						
2) 地域イベントにおける受動喫煙防止及び禁煙支援	<table border="1"> <thead> <tr> <th>イベント名</th> <th>市町村名</th> <th>開催月日</th> <th>参加人数</th> </tr> </thead> <tbody> <tr> <td>かづの元気フェスタ</td> <td>鹿角市</td> <td>H30.9.16</td> <td>52人</td> </tr> </tbody> </table>	イベント名	市町村名	開催月日	参加人数	かづの元気フェスタ	鹿角市	H30.9.16	52人																	
イベント名	市町村名	開催月日	参加人数																							
かづの元気フェスタ	鹿角市	H30.9.16	52人																							
3) 「おいしい空気の提供店」観光サービス向上事業	①店内禁煙を知らせる入口用ステッカー配付（H26年度から延べ） 大館市：25施設 鹿角市：16施設 小坂町：7施設																									

4) 世界禁煙デー及び禁煙週間実施事業	①禁煙キャンペーン 日時：平成30年6月5日 場所：いとく鹿角ショッピングセンター 配布部数：200セット ②施設でのブース設定による展示 施設数：2施設 期間：平成30年5月31日～6月7日 ③保育所を通した家庭での受動喫煙防止対策の呼びかけ 施設数及び配布部数：19施設 1700セット
5) 禁煙支援事業	①日時：平成31年3月14日 対象：特別養護老人ホーム大館南ガーデン 従業員15人 内容：講演「働き盛り世代のお口の健康について」、情報提供、呼気一酸化炭素測定等 ②日時：平成31年3月19日 対象：鹿角地域振興局職員15人 内容：講演「働き盛り世代のお口の健康について」、情報提供、呼気一酸化炭素測定等

(8) 心の健康づくり、自殺予防対策事業

事業名	内 容
1) 普及啓発事業	①自殺予防街頭キャンペーン H30. 9. 11 イオンスーパーセンター大館店（大館市と共催） H30. 11. 30 JR東日本大館駅（秋田看護福祉大学学生参加） H31. 3. 6 ユニバース毛馬内店、他3店舗（鹿角市と共催）
2) 自殺予防ネットワーク事業	地域における心のセーフティネット会議 開催日：H30. 10. 4 場 所：北部老人福祉総合エリア 多目的ホール 出席者：医師会、社会福祉協議会、民生児童委員協議会、警察署、消防本部 労働基準監督署、市町、他 19名 内 容：管内の自殺者の動向、市町の活動状況報告 意見交換
3) 自殺未遂者支援対策	①自殺未遂者支援関係者会議 開催日：H30. 10. 4 場 所：北部エリアコミュニティセンター 視聴覚室 出席者：市町、救急医療機関、警察署、消防本部 10名 内 容：自殺未遂対策について、意見交換 助言者 さとう心療内科 院長 佐藤泰治 氏 ②自殺未遂者支援関係者県北地区研修会 開催日：H30. 12. 6 場 所：大館市北地区コミュニティセンター 出席者：県北地区の医療機関、警察、消防、市町村関係職員 内 容：「救える命ー自殺未遂者への対応」 「PEECコースについて」 講師 秋田大学大学院医学系救急・集中治療医学講座教授 中永士師明

(9) 健康づくり基盤整備事業

事業名	内 容
1) 健康づくり 基盤整備事業	<p>①大館・鹿角医療圏及び北秋田医療圏合同地域・職域連携推進協議会 (鷹巣阿仁福祉環境部と合同開催) 実施日：H31.2.27 場 所：北秋田地域振興局 会議室 出席者：医師会、健診団体、労働基準監督署、商工会、事業所の代表、市町等23名 内 容：講話『データから地域の健康課題を読み解く 第二弾』 講師 大館福祉環境部(兼)鷹巣阿仁福祉環境部 部長 小杉 真吾 報告 ・ 検診受診率向上に向けた取組 ・ 市町村と事業所等の相互連携の可能性 ・ 意見交換</p>
	<p>②地域課題研修会 (地域・職域連携推進協議会内で実施) 実施日：H31.2.27 場 所：北秋田地域振興局 会議室 出席者：市町村担当者、協会けんぽ担当者、他 23名 内 容：上記、講演部分を本研修会として実施</p>
	<p>③地域健康づくり人材活性化事業 ◆実施地区：小坂町 実施日：H30.11.16 場 所：小坂町セパーム 出席者：約100名 内 容：講演「健康寿命と地域のつながり」 講師 秋田大学大学院医学系研究科 公衆衛生学講座 教授 野村 恭子 氏 ◆実施地区：大館市 実施日：H31.1.11 場 所：大館市中央公民館 出席者：約50名 (健康☆粋いき人材育成講座参加者) 内 容：講演「健康寿命と地域のつながり」 講師 秋田大学大学院医学系研究科 公衆衛生学講座 教授 野村 恭子 氏</p>
	<p>④地域糖尿病重症化予防対策推進会議 実施日：H30.11.22 場 所：大館市中央公民館 出席者：管内医療機関、市町村保健・国保担当者 23名 内 容：管内市町村の糖尿病重症化予防対策について情報交換</p>

(10) 秋田県がん患者医療用補正具助成事業申請者数および承認決定数

	ウィッグ		乳房補正具		合 計	
	申 請	承認決定	申 請	承認決定	申 請	承認決定
大館市	31	31	8	8	39	39
鹿角市	7	8	5	5	12	13
小坂町	2	2	1	1	3	3
合 計	40	41	14	14	54	55

*申請数と承認決定数の違いは、直接県に申請する場合があることによる

3 歯科保健関係

(1) 歯科保健普及啓発事業

①親子よい歯のコンクール H30.5.17実施

区 分		人 数
3歳児歯科健康診査	受診児	604
	う歯なし	466
審査会出席者(組)		4

②8020いい歯のお年寄り表彰

H30.9.4(鹿角地区)、H30.9.14(大館地区)実施

区 分	人 数
協力歯科医療機関での口腔診査及び認定証交付者数	13
中央審査推薦者数	2

(2) フッ化物洗口等歯科保健訪問指導事業

※実施回数は(大館保健所管内回数/全回数)

①フッ化物洗口指導

実施回数	内 容
3回/11回	・会議等 ・職員説明会 ・保護者説明会 ・巡回指導

②歯科保健指導

実施回数	内 容
24回/39回	・乳幼児(保護者を含む)、保育園、小中学校での健康教育等

③口腔ケア指導

実施回数	内 容
5回/15回	・高齢者、障害者施設での健康教育等

(3) 歯科口腔保健を軸とした生涯元気に暮らすあきた推進事業

- ・平成30年11月29日 秋田県北部老人総合福祉エリア 48名
グループワーク～語ろうシルバー世代が生涯おいしく食べるために、私たちができること～
情報提供「義歯の口腔衛生状態の評価方法について」
講師 小笠原歯科医院 副院長 小笠原 正卓 氏

(4) 地域歯科保健課題解決推進事業

- ・平成31年3月14日(木) 特別養護老人ホーム 大館南ガーデン 15名
講話「働きざかり世代のお口の健康について」
講師 小笠原歯科医院 副院長 小笠原 正卓 氏
- ・平成31年3月19日(火) 鹿角地域振興局 11名
講話「働きざかり世代のお口の健康について」
講師 なら歯科医院 院長 奈良 仁文 氏

4 医 務 関 係

(1) 医療施設数及び病床数

平成31年3月31日 現在

区 分	病 院							一 般 診 療 所			歯 科 診 療 所 数	助 産 所 数	
	施 設 数	病 床 数						施 設 数	病 床 数				
		一 般	結 核	精 神	感 染 症	療 養	計		一 般	療 養			計
大館市	7	651	6	324	2	264	1,247	47	35	0	35	28	1
鹿角市	3	197	0	0	2	205	404	14	18	3	21	14	1
小坂町	0	0	0	0	0	0	0	4	0	0	0	2	0
管内計	10	848	6	324	4	469	1,651	65	53	3	56	44	2

(2) 医療従事者数

平成28年12月31日 現在

区分	医 師	歯 科 医 師	薬 剤 師	保 健 師	助 産 師	看 護 師	准 看 護 師	保 助 看 准 計	歯 科 技 工 士	歯 科 衛 生 士
市町										
大館市	145	39	158	35	24	790	381	1,230	25	63
鹿角市	40	20	54	18	11	249	136	414	15	23
小坂町	1	2	4	7	0	19	11	37	2	2
管内計	186	61	216	60	35	1,058	528	1,681	42	88
26年末	165	61	200	58	37	997	537	1,629	44	81
24年末	182	67	204	53	38	912	495	1,535	42	80

(3) 医療法第25条第1項に基づく立入検査状況

年度	26年度	27年度	28年度	29年度	30年度
市町					
大館市	6	5	6	7	5
鹿角市	2	3	2	1	3
小坂町	0	0	0	0	0
管内計	8	8	8	8	8

5 薬務関係

(1) 薬局・医薬品販売業者数

(平成31年3月31日現在)

区分 市町	薬局	薬局 医薬品 製造業	医薬品・医療機器販売業等					計
			卸売 販売業	店舗 販売業	特例 販売業	配置 販売業	高度管理 医療機器	
大館市	37	5	14	23	0	1	49	129
鹿角市	16	3	0	10	0	0	15	44
小坂町	1	0	0	0	0	0	1	2
管内計	54	8	14	33	0	1	65	175
秋田県	531	37	118	261	10	88	757	1,802
29年度管内計	56	9	15	34	0	1	65	180

※店舗販売業は旧法における薬種商販売業、一般販売業を含む

※卸売販売業は旧法における卸売一般販売業を含む

(2) 毒物劇物営業業者数

(平成31年3月31日現在)

区分 市町	販売業			業務上取扱者	計
	一般	農薬用品目	特定品目		
大館市	44	11	6	2	63
鹿角市	12	9	1	0	22
小坂町	2	0	0	1	3
管内計	58	20	7	3	88
秋田県	450	229	31	12	722
29年度管内計	58	20	7	4	96

(3) 麻薬関係業態数

(平成31年3月31日現在)

区分 市町	卸 売 業	小 売 業	研 究 者	管 理 者	施 用 者	病 院	一 般 診 療 所	歯 科 診 療 所	飼 育 動 物 診 療 所	計
大館市	5	34	0	7	124	7	15	0	1	193
鹿角市	0	14	0	5	40	3	5	1	0	68
小坂町	0	1	0	0	1	0	1	0	0	3
管内計	5	49	0	12	165	10	21	1	1	264
秋田県	22	471	27	—	—	64	359	3	38	984
29年度管内計	6	50	0	12	161	10	25	1	1	270

(4) 監視対象施設数及び監視・立入検査実施状況

区 分	薬 事					毒 物 劇 物					麻 薬 及 び 精 神 薬 向				覚 せ い 剤			大 麻	計				
	薬 局	卸 売 業	店 舗 販 売 業	特 例 販 売 業	配 置 販 売 業	高 度 管 理 医 療 機 器 販 売 貸 与 業	一 般 毒 物 劇 物 販 売 業	農 業 用 品 目 毒 物 劇 物 販 売 業	特 定 品 目 毒 物 劇 物 販 売 業	毒 物 劇 物 製 造 業	特 定 毒 物 研 究 者	要 届 出 業 務 上 取 扱 者	麻 薬 卸 売 業	麻 薬 小 売 業	麻 薬 診 療 施 設	麻 薬 研 究 施 設	向 精 神 薬 試 験 研 究 施 設			覚 せ い 剤 施 用 機 関 者	覚 せ い 剤 研 究 者	(覚 せ い 剤 原 料 取 扱 者)	覚 せ い 剤 原 料 研 究 者
対 象 施 設	54	14	33	0	1	65	58	20	7	0	0	3	5	49	37	0	0	0	0	194	0	0	540
実 施 施 設	15	5	16	0	0	17	15	4	3	0	0	0	1	15	8	0	0	0	0	24	0	0	123

(5) 献血状況 (市町別)

(平成31年3月31日 現在)

	全血 (200ml)			全血 (400ml)			合 計		
	目 標 (人)	実 績 (人)	目 標 達 成 率 (%)	目 標 (人)	実 績 (人)	目 標 達 成 率 (%)	目 標 (人)	実 績 (人)	目 標 達 成 率 (%)
大 館 市	0	102	0.0	1,800	1,684	93.6	1,800	1,786	99.2
鹿 角 市	0	32	0.0	720	701	97.4	720	733	101.8
小 坂 町	0	6	0.0	120	131	109.2	120	137	114.2
管 内 計	0	140	0.0	2,640	2,516	95.3	2,640	2,656	100.6
秋 田 県	1,079	1,015	94.1	25,545	23,994	93.9	26,624	25,009	93.9
29年度 管 内 計	0	119	0.0	3,040	2,689	88.5	3,040	2,808	92.4

6 結核予防関係

(1) 登録患者数の推移

(各年12月31日現在)

年	24	25	26	27	28	29	30
市町							
大館市	23	22	20	18	11	10	13
鹿角市	9	10	7	6	7	7	4
小坂町	0	0	1	1	3	2	2
管内計	32	32	28	25	21	19	19

(2) 登録状況

①受療状況別

(平成30年12月31日 現在)

区分	総数	活動性結核							不活動性結核	活動性不明	潜在性結核感染症(別掲)
		肺結核活動性					肺外核活動性				
		登録時喀痰塗抹陽性			登録時 その他 結核菌 陽性	登録時 菌陰性 ・ その他					
		総数	初回治療	再治療							
市町											
大館市	13	5	2	2	0	1	2	3	5	0	14
鹿角市	4	0	0	0	0	0	0	1	3	0	3
小坂町	2	0	0	0	0	0	0	0	2	0	0
管内計	19	5	2	2	0	1	2	4	10	0	17

②年齢別・性別

(平成30年12月31日 現在)

区分	性別	総数	10~19	20~29	30~39	40~49	50~59	60~69	70~79	80歳以上
大館市	男	4	0	0	0	0	0	1	0	3
	女	9	0	0	2	0	0	2	2	3
	計	13	0	0	2	0	0	3	2	6
鹿角市	男	2	0	0	0	0	1	0	0	1
	女	2	0	0	0	1	0	0	0	1
	計	4	0	0	0	1	1	0	0	2
小坂町	男	1	0	0	0	0	0	0	0	1
	女	1	0	0	0	0	0	1	0	0
	計	2	0	0	0	0	0	1	0	1
管内計	男	7	0	0	0	0	1	1	0	5
	女	12	0	0	2	1	0	3	2	4
	計	19	0	0	2	1	1	4	2	9

(3) 新登録患者の現況

①活動性分類別内訳

区分	総数	活動性結核							潜在性結核感染症(別掲)
		総数	肺結核活動性			その他結核菌陽性	菌陰性・その他	肺外結核活動性	
			登録時喀痰塗抹陽性						
市町		総数	初回治療	再治療					
大館市	12	8	5	5	0	1	2	4	17
鹿角市	1	0	0	0	0	0	0	1	3
小坂町	0	0	0	0	0	0	0	0	0
管内計	13	8	5	5	0	1	2	5	20

②年齢別・性別

(平成30年12月31日 現在)

区分	性別	総数	～9歳	10～19	20～29	30～39	40～49	50～59	60～69	70歳以上
大館市	男	4	0	0	0	0	0	0	1	3
	女	8	0	0	0	2	0	0	1	5
	計	12	0	0	0	2	0	0	2	8
鹿角市	男	1	0	0	0	0	0	1	0	0
	女	0	0	0	0	0	0	0	0	0
	計	1	0	0	0	0	0	1	0	0
小坂町	男	0	0	0	0	0	0	0	0	0
	女	0	0	0	0	0	0	0	0	0
	計	0	0	0	0	0	0	0	0	0
管内計	男	5	0	0	0	0	0	1	1	3
	女	8	0	0	0	2	0	0	1	5
	計	13	0	0	0	2	0	1	2	8

③発見別内訳

区分	総数	個別健康診断	定期			定期外		その他集団検診	医療機関受診	その他	不明
			学校検診	住民健診	職場健診	家族健診	その他				
計	13	0	0	0	0	0	0	0	12	1	0

(4) 感染症審査協議会結核部会審査結果

区分	診査件数	合格	
		承認(内容変更)	不承認
18条(就業制限)	4	4	0
20条(入院勧告)	5	5	0
20条4(入院勧告延長)	9	9	0
結核医療費公費負担(37条の2)	42	42	0

開催回数： 14 回

(5) 結核の健康診断

①定期の健康診断

区 分	市町	対象者	実施者	実施者内訳			被発見者数		
				間接撮影	直接撮影	喀痰検査	結核患者	潜在性結核感染症	結核発病のおそれがあると診断されたもの
ア. 一般市民 (法53条の2第3項)	大館市	22,423	2,860	0	2,860	0	0	0	0
	鹿角市	19,410	2,116	1,821	295	0	0	0	0
	小坂町	1,534	622	622	0	0	0	0	0
	管内計	43,367	5,598	2,443	3,155	0	0	0	0
イ. 学校長実施分 (法53条の2)	管内計	1,013	1,010	1,010	0	0	0	0	0
ウ. 施設長実施分 (法53条の2)	管内計	1,246	1,207	358	849	0	0	0	0
エ. 事業所実施分 (法53条の2)	管内計	6,170	5,990	1,903	4,075	12	0	0	4

②定期外健康診断

ア. 接触者健診 (法第17条1項)

区 分	接 触 者 健 診			被 発 見 者 数		
	対象数	受診数	受診率 (%)	結核患者	結核発病のおそれがあると診断されたもの	潜在性結核感染症
患者家族	32	31	96.9	0	0	0
その他	55	54	98.2	0	0	8

イ. 精密検診 (法第53条13項)

区 分	精密検診			判定結果内訳		
	対象数	受診数	受診率 (%)	登録除外	経過観察	要治療
計	44	44	100.0	19	25	0

(6) 予防接種

区分 市町	BCG接種者		
	1歳未満	1歳以上	計
大館市	350	0	350
鹿角市	153	0	153
小坂町	21	0	21
管内計	524	0	524

(7) 健康教育・研修会等 2回

	実施日	実施場所	対象者	人数	内容
1	H30.4.25	大館市福祉センター	結核予防婦人会等	30	「大館管内の結核の状況について」
2	H30.12.19	北部老人福祉総合エリア	社会福祉施設管理者及び看護・介護職員、市町職員	96	「大館鹿角地域における結核発生状況と施設における対応について」

7 感染症関係

(1) 全数把握対象疾患の発生状況

(H30. 4. 1～H31. 3. 31)

区 分	病 名	件 数
1 類 感 染 症		0 件
2 類 感 染 症	結核	13 件
3 類 感 染 症	腸管出血性大腸菌感染症	1 件
4 類 感 染 症	つつが虫	1 件
5 類 感 染 症	アメーバ赤痢	1 件
	カルバペネム耐性腸内細菌科細菌感染症	2 件
	侵襲性肺炎球菌感染症	2 件

※ 2 類の結核は平成30年発生状況

(2) つつが虫病発生状況

	26年度	27年度	28年度	29年度	30年度
大 館 市	2	0	0	0	0
鹿 角 市	5	1	1	0	1
小 坂 町	0	0	0	0	0
※ 県 外	1	0	0	0	0
計	8	1	1	0	1

※ 県外に住所を有するもの

(3) 感染性胃腸炎の集団発生事例

社会福祉施設：9件

(4) インフルエンザ対策

①サーベイランス

- a. インフルエンザサーベイランス(定点報告)
- b. ウイルスサーベイランス(ウイルス定点報告)
- c. 入院サーベイランス(基幹定点医療機関報告)
報告件数:33件
- d. 集団発生報告
社会福祉施設：39件
- e. インフルエンザ様疾患発生報告

幼稚園	小学校	中学校	高校
0	18	13	8

(5) 肝炎治療特別促進事業

①ウイルス性肝炎検査

ウイルス肝炎検査 (HCV抗体・HBS抗原検査)

日中 第3木曜日 15:00～16:00

夜間 第3木曜日 17:30～19:00

	計
H B S 抗 原 検 査	15
H C V 抗 体 検 査	15

②肝炎治療受給者

	新規	更新	延長	再登録
インターフェロン	9	-	-	1
核酸アナログ製剤	14	83	-	-

③ 肝炎ウイルス検査陽性者フォローアップ事業 検査費用の助成

初回精密検査	4
定期検査	0

(6) エイズ予防啓発事業

①エイズ性感染症等相談・検査

	相談計	電話	来所	エイズ検査	性器クラミジア検査	梅毒抗体検査
26年度	4 (－)	4 (－)	－	32 (15)	29	28
27年度	7 (－)	7 (－)	－	28 (10)	23	25
28年度	12 (－)	10 (－)	2	29 (22)	22	24
29年度	6 (－)	6 (－)	－	12 (11)	11	11
30年度	2 (－)	2 (－)	－	11 (6)	10	12

() は夜間エイズ相談再掲

【日中】 第3水曜日 15:00～16:00

【夜間】 第3水曜日 17:30～19:00 (無料、匿名、予約制)

- ・平成16年10月1日よりH I V即日検査を導入。
- ・平成18年度より検査に関する問い合わせ、検査来所者等は相談に計上せず。

②「H I V検査普及週間(6月1日～7日)関連事業

- ・街頭キャンペーンの実施

【実施日】 平成30年6月5日(火)

【場 所】 いとく鹿角ショッピングセンター

【内 容】 検査の呼びかけ、啓発用品配布(200部)

- ・啓発資料の配付、掲示

【内 容】 ポスター、チラシ、ポケットティッシュ

【配布先】 医療機関、市町、大学、商業施設、北部老人福祉総合エリア等31か所

【掲示先】 大館市立総合病院、秋田県北部老人福祉総合エリア(H30.5.31～H30.6.7)

- ・H I V関連検査

【実施日】 平成30年6月20日(水) 14:00～15:00

【場 所】 大館保健所

【内 容】 エイズ即日検査(時間拡大)

③「世界エイズデー」関連事業

- ・街頭キャンペーンの実施

【実施日】 平成30年11月30日(金)

【場 所】 J R東日本 大館駅

【内 容】 検査の呼びかけ、啓発用品配布(230部)

- ・啓発資料の配付、掲示

【内 容】 ポスター、チラシ、ポケットティッシュ

【配布先】 大学、病院、カラオケ店8か所

【掲示先】 大館市立総合病院(H30.11.19～H30.12.3)

- ・H I V関連検査

【実施日】 平成30年12月5日(水) 15:00～16:00 17:30～19:00

【場 所】 大館保健所

【内 容】 エイズ即日検査

④エイズ予防啓発

実施日	実施場所	対象者	内 容
H30.12.17	鹿角市	3年生16名 教職員4名	性感染症の予防についての講話
	鹿角市立尾去沢中学校		

8 特定医療費(指定難病) 関係

(1) 特定医療費(指定難病)受給者数

(平成31年3月末現在)

疾患名	市 町				管内計
	大館市	鹿角市	小坂町		
1 球脊髄性筋萎縮症	1				1
2 筋萎縮性側索硬化症	11	2	2		15
3 脊髄性筋萎縮症	1				1
5 進行性核上性麻痺	8	5	2		15
6 パーキンソン病	95	35	15		145
7 大脳皮質基底核変性症	2				2
11 重症筋無力症	6	5			11
13 多発性硬化症/視神経脊髄炎	15	6	1		22
14 慢性炎症性脱髄性多発神経炎/多巣性運動ニューロパチー	3	1			4
17 多系統萎縮症	8		1		9
18 脊髄小脳変性症(多系統萎縮症を除く。)	32	19	7		58
22 もやもや病	4	3	1		8
28 全身性アミロイドーシス	2	1			3
34 神経線維腫症	1	2	1		4
35 天疱瘡	1	1	1		3
37 膿疱性乾癬(汎発型)	4	1			5
40 高安動脈炎	4				4
43 顕微鏡的多発血管炎	5	1			6
44 多発血管炎性肉芽腫症	1	1			2
45 好酸球性多発血管炎性肉芽腫症	2	1			3
46 悪性関節リウマチ	1	2			3
47 バーシャー病	1				1
49 全身性エリテマトーデス	34	12	2		48
50 皮膚筋炎/多発性筋炎	8	3			11
51 全身性強皮症	21	6	1		28
52 混合性結合組織病	3	2	1		6
53 シェーグレン症候群	5	2			7
54 成人スチル病	3	1			4
55 再発性多発軟骨炎	1				1
56 ベーチェット病	11	6	1		18
57 特発性拡張型心筋症	14	3	2		19
58 肥大型心筋症	2				2
60 再生不良性貧血	6				6
63 特発性血小板減少性紫斑病	9	4	1		14
64 血栓性血小板減少性紫斑病			2		2
65 原発性免疫不全症候群	1				1
66 IgA 腎症	1	1			2
67 多発性嚢胞腎	1	1			2
68 黄色靱帯骨化症	2	1			3
69 後縦靱帯骨化症	41	8	1		50
70 広範脊柱管狭窄症	4	1	1		6
71 特発性大腿骨頭壊死症	18	6	5		29
72 下垂体性ADH分泌異常症		1			1
73 下垂体性TSH分泌亢進症	1				1
74 下垂体性PRL分泌亢進症	2				2
75 クッシング病	1				1
77 下垂体性成長ホルモン分泌亢進症	4	1			5
78 下垂体前葉機能低下症	8	2			10
81 先天性副腎皮質酵素欠損症	1				1
84 サルコイドーシス	18	3			21
85 特発性間質性肺炎	10	2			12
86 肺動脈性肺高血圧症		2			2
88 慢性血栓性肺高血圧症	2				2
89 リンパ管筋腫症	1				1
90 網膜色素変性症	12	3	1		16
91 バッド・キアリ症候群		1			1
93 原発性胆汁性胆管炎	16	6	1		23
95 自己免疫性肝炎	4				4
96 クローン病	31	6	1		38
97 潰瘍性大腸炎	86	34	9		129
113 筋ジストロフィー	1		1		2
116 アトピー性脊髄炎			1		1
117 脊髄空洞症	1				1
129 痙攣重積型(二相性)急性脳症	1				1
158 結節性硬化症	1				1
162 類天疱瘡(後天性表皮水疱症を含む。)		1			1
167 マルファン症候群	2				2
210 単心室症	1				1
222 一次性ネフローゼ症候群	4	2			6
224 紫斑病性腎炎		1			1
227 オスラー病	1				1
270 慢性再発性多発性骨髄炎	1				1
271 強直性脊椎炎	2				2
300 IgG4関連疾患	1				1
306 好酸球性副鼻腔炎	7	2	1		10
316 カルニチン回路異常症	1				1
計	614	210	63		887

(2) 小児慢性特定疾病医療受給者数

(平成31年3月末現在)

疾病 番号	1	2	3	4	5	6	7	8	9	10	11	12	13	14	15	16	
疾病 区分	悪 性 新 生 物	慢 性 腎 疾 患	慢 性 呼 吸 器 疾 患	慢 性 心 疾 患	内 分 泌 疾 患	膠 原 病	糖 尿 病	先 天 性 代 謝 異 常	血 液 疾 患	免 疫 疾 患	神 経 筋 疾 患	慢 性 消 化 器 疾 患	先 天 異 常 症 候 群	化 染 色 体 又 は 遺 伝 子 に 関 連 する 症 候 群	骨 系 統 疾 患	脈 管 系 疾 患	計
大館市	4 (0)	7 (1)	3 (1)	16 (2)	11 (0)	6 (0)	1 (0)	4 (0)	1 (0)	0 (0)	6 (0)	4 (0)	0 (0)	1 (0)	1 (0)	0 (0)	65 (4)
鹿角市	7 (2)	4 (1)	0 (0)	7 (0)	2 (0)	2 (1)	1 (0)	1 (1)	0 (0)	0 (0)	2 (1)	1 (0)	2 (0)	0 (0)	1 (0)	0 (0)	30 (6)
小坂町	0 (0)	0 (0)	0 (0)	1 (1)	0 (0)	0 (0)	0 (0)	0 (0)	0 (0)	0 (0)	0 (0)	0 (0)	0 (0)	0 (0)	0 (0)	1 (1)	2 (2)
管内計	11 (2)	11 (2)	3 (1)	24 (3)	13 (0)	8 (1)	2 (0)	5 (1)	1 (0)	0 (0)	8 (1)	5 (0)	2 (0)	1 (0)	2 (0)	1 (1)	97 (12)

※ () は新規申請者再掲

(3) 先天性血液凝固因子障害医療受給者数

新規：1件 更新：9件 延：10件

(4) 骨髄提供希望者登録推進事業

年度	登録人数
24	1人
25	4人
26	3人
27	3人
28	1人
29	2人
30	0人

平成30年度実績 受付窓口日数 24日
受付人数 0人

○ 移動献血並行型ドナー登録会

【実施日】平成30年9月16日

【場所】かづの元気フェスタ会場内

【受付人数】0人

9 原爆被爆者対策関係

「被爆者援護法」に基づき健康管理、医療、手当の支給等を行う。

(1) 対象者

年度	原爆手帳 所持者	手当受給者		健康診断受診者			
		健康管理手当	保健手当	1回目	率 %	2回目	率 %
25	6	6	—	3	50.0	1	16.7
26	4	6	—	3	75.0	1	25.0
27	4	6	—	3	75.0	3	75.0
28	4	4	—	3	75.0	1	25.0
29	4	4	—	3	75.0	3	75.0
30	3	3	—	2	66.7	2	66.7

※ 手帳所持者は年度内転入者を含む。

※ 平成29年度中に1名死亡。

◎環境指導課

環境・食品衛生班

1 水道及び特定建築物関係

(1) 水道の種類別による給水人口及び普及率の推移

(平成30年3月31日現在)

年度	市町	行政 区域内 総人口 (A)	上水道			簡易水道			専用水道			合 計			小規模水道			総 計		普及率 (%) (C)/(A)
			施設 数	計画 給水 人口	現在 給水 人口	施設 数	計画 給水 人口	現在 給水 人口	施設 数	確認時 給水 人口	給水 人口	施設 数	計画 給水 人口	給水 人口	施設 数	計画 給水 人口	給水 人口	施設 数	給水 人口 (C)	
	大館市	71,329	1	60,060	59,800	0	0	0	5	519	263	10	62,241	60,610	6	361	194	25	61,230	85.8
	鹿角市	30,504	1	28,950	26,517	4	1,662	547	6	4,216	364	11	34,331	27,624	11	841	685	22	28,309	92.8
29	小坂町	5,015	1	4,810	4,830	0	0	0	4	267	84	5	5,077	4,914	0	0	0	5	4,914	98.0
	計	106,848	3	93,820	91,147	8	2,827	1,290	15	5,002	711	26	101,649	93,148	26	1,986	1,305	52	94,453	88.4
28	計	108,656	3	103,850	91,593	12	4,897	1,885	15	5,002	727	30	113,749	94,205	27	2,013	1,296	57	95,501	87.9
27	計	109,987	4	105,633	90,498	19	7,594	3,746	15	4,739	855	38	117,966	95,119	27	2,013	1,324	65	96,443	87.7
26	計	111,780	4	105,633	91,358	19	7,594	3,953	16	4,739	925	39	117,966	96,236	27	2,013	1,349	66	97,585	87.3
25	計	114,640	4	105,633	92,261	19	7,594	4,129	19	5,349	1,093	42	118,576	97,437	27	2,013	1,367	69	98,804	86.2

※上段は公営施設についての数値、下段は非公営施設についての数値です。

(2) 監視指導状況

①水道施設

平成30年度

年度	水道施設	施設数	監視件数	指示件数
30	上水道	3	0	0
	簡易水道	8	10	5
	小規模水道	11	13	8
	小計	22	23	13
29	水道施設小計	26	23	10
28	水道施設小計	34	25	13
27	水道施設小計	34	21	12
26	水道施設小計	40	22	18

※ 施設数は、平成30年3月31日現在の件数。

※ 大館市分は、簡易専用水道（平成18年度）・専用水道（平成20年度）小規模水道（平成21年度）について権限移譲

※ 小坂町分は、専用水道（平成23年度）・簡易専用水道（平成23年度）小規模水道（平成23年度）について権限移譲

※ 鹿角市分は、専用水道（平成25年度）・簡易専用水道（平成25年度）について法定移譲

②特定建築物

平成30年度

年度	特定用途	施設数	監視件数	指示件数
30	興行場	2	0	0
	百貨店	0	0	0
	店舗	14	0	0
	事務所	6	0	0
	学校	2	0	0
	旅館	19	2	0
	その他	6	2	0
	計	49	4	0
29	計	49	12	0
28	計	49	13	0
27	計	48	15	0
26	計	47	9	0

(3) 建築物衛生管理業登録状況

年度	業種	登録業者数
30	清掃業	3
	空気環境測定業	2
	空気調和ダクト清掃業	0
	飲料水水質検査業	0
	飲料水貯水槽清掃業	9
	建築物排水管清掃業	3
	ねずみ昆虫等防除業	5
	環境衛生総合管理業	3
	環境衛生一般管理業	0
	計	25
29	計	25
28	計	25
27	計	25
26	計	26

2 廃棄物関係

(1) ゴミ処理施設

①焼却施設

事業主体	設置場所	着工年月 竣工年月	処理施設	処理能力
鹿角広域行政組合	鹿角市十和田毛馬内 字鹿倉崎26地内	平成13. 1 平成14. 11	連続	60 t/日
大館エコマネジ 株式会社	大館市雪沢 字又右エ門沢49番地外	平成15. 10 平成17. 7	連続	90 t/日

②破碎施設等

事業主体	設置場所	着工年月 竣工年月	処理施設	処理能力
大館市 (粗大ゴミ処理施設)	大館市沼館字下堤沢 130-2	昭和53. 12 昭和54. 9	可燃不燃 破碎	40 t/日
大館市 (コンポストセンター)	大館市大披字向台10の内	平成12. 10 平成13. 3	高速堆肥化	16 t/日
鹿角広域行政組合	鹿角市十和田山根 字中ノ平21-8	平成16. 8 平成16. 11	選別圧縮	8.5 t/日

(2) し尿処理施設

事業主体	設置場所	着工年月 竣工年月	処理施設	処理能力
大館市 (環境センター)	大館市松木字高館平2-1	昭和57. 9 昭和60. 3	低希釈	160 kℓ/日
鹿角広域行政組合	鹿角市十和田毛馬内 字鹿倉崎26地内	平成 7. 10 平成10. 3	高負荷 脱窒素	90 kℓ/日

(3) 最終処分場

事業主体	設置場所	埋立開始 年 月	埋立面積
大館市	大館市沼館字下堤沢130-2	昭和54. 10	47,000㎡
大館市	大館市花岡字落合沢95-1外	昭和48. 1	20,000㎡
大館市	大館市比内町大葛字千年岱7-1	昭和50. 4	7,500㎡
鹿角市	鹿角市尾去沢字中沢4	昭和46. 1	50,000㎡
小坂町	小坂町小坂字坂の上88-1外	昭和44. 1	27,000㎡

(4) 公共以外の一般廃棄物処理施設

	最終処分場	破碎施設	焼却施設	その他	計
大館市	1	10	2	2	15
小坂町	1	0	1	1	3
計	2	10	3	3	18

(5) 産業廃棄物関係施設数

区 分	施 設 種 別	施設数
産業廃棄物処理施設 (許可対象外施設含む)	汚 泥 脱 水	4
	汚 泥 乾 燥	1
	汚 泥 焼 却	4
	廃 油 焼 却	2
	廃 酸 等 中 和	3
	廃 プ ラ ス チ ッ ク 類 破 碎	11
	廃 プ ラ ス チ ッ ク 類 焼 却	3
	木 く ず 破 碎	13
	が れ き 類 破 碎	21
	有 害 物 質 等 含 有 汚 泥 固 形 化	1
	木 く ず 焼 却	6
	最 終 処 分 場	5
	そ の 他 施 設	26
	計	100
産業廃棄物処理業	収 集 運 搬	258
	処 分	32
	計	290
特別管理産業廃棄物所 特 排 出 事 業 所	感 染 性 廃 棄 物 排 出 事 業 所	143
	特 定 有 害 産 業 廃 棄 物 排 出 事 業 所	57
	P C B 廃 棄 物 等 保 管 事 業 所	59
	そ の 他	12
	計	271

※ 焼却施設及び破碎施設については重複している数を計上

※ 表においてPCBはポリ塩化ビフェニルを示す

(6) 監視指導状況

区 分	対 象 施 設 名	一般廃棄物						産業廃棄物						合 計		
		ゴミ処理施設	し尿処理施設	最終処分場	公共以外の一般処理施設	浄化槽保守点検業者	その他の施設	処分業者設置施設	事業者及び公共設置施設	再生利用業者設置施設(再生活用)	産業廃棄物収集運搬業者	再生利用業者(再生輸送)	特別管理			
													感染性廃棄物排出事業所		特定有害産業廃棄物排出事業所	その他(PCB保管事業等)
対象数		5	2	5	18	6	1	84	15	0	258	0	143	57	71	665
監視件数		5	2	6	68	2	1	159	16	0	40	0	11	16	27	353
指示件数	口頭	0	0	0	0	1	0	12	0	0	4	0	0	4	9	30
	文書															0
苦情処理件数																0

(7) 自動車リサイクル法関係業務

区分	許可・登録 業件数	延べ 監視件数	指導件数		苦情処理 件数
			口頭	文書	
使用済自動車引取業	48	12	2	0	0
フロン類回収業	25	12	1	0	0
使用済自動車解体業	11	12	4	0	0
使用済自動車破碎業	5	6	0	0	0
破碎前処理	5	6	0	0	0
破碎処理	0	0	0	0	0
破碎前処理及び破碎処理	0	0	0	0	0

(8) 環境監視員活動状況

年度	不法投棄発見箇所数				監視員数 (人)	活動日数 (日)
	大館市	鹿角市	小坂町	計		
平成30年度	2	2	0	4	3	129
平成29年度	0	1	0	1	3	131
平成28年度	0	2	0	2	3	128
平成27年度	12	2	0	14	3	123
平成26年度	6	0	2	8	3	128
平成25年度	0	1	1	2	3	131
平成24年度	14	3	5	22	3	131
平成23年度	7	3	3	13	3	132

3 環境保全関係

(1) 特定・指定施設の届出状況

①大気関係

(平成30年3月31日現在)

区分	大気汚染防止法対象施設													県公害防止条例対象施設					届出施設合計										
	ばい煙発生施設													指定ばい煙発生施設															
	1	3	5	6	7	9	10	11	12	13	14	29	30	計	2	3	4	5		計	1	2	3	計					
施設名	ボイラー	焙焼	金属溶解	金属加熱	石油加熱	焼成	反応	乾燥	電気	廃棄物焼却	溶解	ガスタービン	アイゼル	その他(※)	堆積場	ベルトコンベア	破碎・摩砕機	ふるい	計	ボイラー	廃棄物焼却炉	蒸解施設等	計	指定粉じん発生施設	1	2	3	計	届出施設合計
市町名	184						10			7		5	21	227	13	56	20	12	101	328	161	4		165	5	5	170	498	
大館市																													
鹿角市	100						2			4		2	4	112	4	1	3	2	10	122	66	2		68	0	0	68	190	
小坂町	28		6				1			2			5	69	3	13			16	85	26			26	0	0	26	111	
計	312	0	6	0	0	0	13	0	13	13	0	7	30	408	20	70	23	14	127	535	253	6	0	259	5	5	264	799	

※鉱山保安法に基づく通知施設数

②水質関係

(平成2930年3月31日現在)

区分 施設 番号	業種	水質汚濁防止法対象施設												県公害防止条例 対象施設			総計									
		1-2	2,4,5 8,9 10,12 16,17	47	53	54 55	59 60	62 63	65 66	66-3	66-4 66-5 66-6	67	68	68-2	69	70-2 71		71-2	71-5	72 73	その他	小計	1	2	3	小計
	畜産業	12	55	2	1	13	3	1	7	51	3	34	7	1		41	3		24	23	281	20	135	5	160	441
	食品製造業	19	49			5	4		2	45	3	13	8		14			2	16	18	199	13	92	1	106	305
	畜産業	8	5			1	1	2		18			1		5				1	6	51		9		9	60
	計	39	109	2	1	19	8	3	9	114	6	47	16	1	60	6	2	2	41	47	531	33	236	6	275	806

③ダイオキシン類関係

市町名		大館市	鹿角市	小坂町	計
大気関係	廃棄物焼却炉	4t/h以上	1	2	3
		2t~4t/h	1		1
		200kg~2t/h	5	4	9
		100kg~200kg/h	5	3	8
		50kg~100kg/h			0
		50kg/h未満			0
小計		12	7	2	21
水質関係	廃棄物焼却炉に係る廃ガス洗浄施設等		2		2
総計		14	7	2	23

④第一種フロン類充填回収業者

大館市	15
鹿角市	5
小坂町	3
※ 県外	8
計	31

※県内に事業所を持たない登録業者

⑤汚染土壌処理業許可施設

(平成29年3月31日現在)

事業場名	所在地	許可年月日 (更新年月日)	処理施設の 種類	処理能力
エコシステム花岡株式会社 本社	大館市花岡町字堤沢42番地ほか	2010/4/1 (2015/4/1)	浄化施設 埋立施設	2,740t/日 1,957,600m ³
エコシステム花岡株式会社 松峰工場	大館市花岡町字大森山下65番地1ほか	2010/4/1 (2015/4/1)	浄化施設 分別施設	12,900t/日 7,200t/日
エコシステム秋田株式会社	大館市花岡町字滝ノ沢7番地	2010/4/1 (2015/4/1)	浄化施設	364.8t/日
グリーンフィル小坂株式会社	鹿角郡小坂町小坂鉦山字尾樽部60番地1	2013/8/28	埋立施設	2,700,000m ³

(2) 立入検査状況

①大気関係

区分	大気汚染防止法対象施設								県公害防止条例対象施設					合計	
	硫黄酸化物	ばい煙発生施設		ばいじん	小計	粉じん発生施設	特定粉じん排出等作業	小計	指定ばい煙発生施設			指定粉じん発生施設	小計		
		窒素酸化物	その他						硫黄酸化物	ばいじん	小計				
分析検査数	0	1	0	1	2	0	0	2	0	0	0	0	0	0	2
延検査数	0	1	0	1	2	0	0	2	0	0	0	0	0	0	2
不適合数	0	0	0	0	0	0	0	0	0	0	0	0	0	0	0
延現地確認数	0	0	0	0	145	32	10	187	0	0	73	3	76	263	

②水質関係

(平成30年3月31日現在)

区分	水質汚濁防止法対象施設													県公害防止条例対象施設											
	1-2	2,4,5 8,9 10,12 16,17	47	53	54 55	59 60	62 63	65 66	66-3	66-4 66-5 66-6	67	68	68-2	69	70-2 71	71-2	71-5	72 73	1	2	3	小計	小計	総計	
業種	畜産業	食品製造業	医薬品製造業	ガラス・ガラス製品製造業	セメント製品製造業	砂利採取業	金属製品・機械器具製造業	酸・アルカリ表面処理施設	旅館業	共同調理場等厨房施設	洗濯業	自動式フィルム現像洗浄施設	病院	と畜業	自動車分解整備事業 自動車両洗浄施設	試験検査施設	有機塩素系化合物洗浄施設	下水道処理施設	その他	畜産業	自動車分解整備事業 リンススタンド	病院	小計	小計	総計
項目	0	3	2	1	1	1	6	11	0	0	0	0	0	1	0	0	0	0	0	0	0	0	0	24	
分析検査数																									
不適合数																									
不適合率(%)		0.0	50.0	—	0.0	—	16.7	9.1	—	—	—	—	—	0.0	—	—	—	—	—	—	—	—	—	12.5	
項目別不適数	pH							1																1	
	BOD																								0
	SS																								0
	油分																								0
大腸菌群数 その他																									0
																									0
現地確認数	5	3	1	0	6	1	4	16	0	0	1	0	1	1	1	0	1	10	0	0	0	7	12	64	71

(3) 公害苦情件数の推移

種類 \ 年度	24	25	26	27	28	29	30
大 気 汚 染	1	—	2	3	1	3	5
水 質 汚 濁	—	2	—	—	1	—	1
騒 音 ・ 振 動	—	1	—	—	—	1	—
悪 臭	4	2	2	—	1	1	1
そ の 他	1	4	2	—	—	8	3
計	6	9	6	3	3	13	10

4 温泉の概況

年 度	市 町 名	温 泉 地 数	源 泉 総 数 ≧ A + B ≦	利 用 源泉数 (A)		未利用 (B)		温度別源泉数				湧 出 量 (単位：ℓ/分)		許可状況 (届出)	
				自 噴	動 力	自 噴	動 力	25 ℃ 未 満	25 ℃ 〜 42 ℃	42 ℃ 以 上	水 蒸 気 及 び ガ ス	自 噴	動 力	浴 用	飲 用
30	大館市	14	46	2	28	8	8	1	14	28	0 (不明3)	606	6,273	62	7
	鹿角市	10	121	51	18	39	13	0	30	67	1 (不明23)	2,321	5,638	74	5
	小坂町	2	5	1	3	0	1	0	4	1	0	540	515	10	0
	計	26	172	54	49	47	22	1	48	96	1 (不明26)	3,467	12,426	146	12
28	計	26	172	54	49	47	22	1	48	96	1 (不明26)	3,467	12,426	140	12
27	計	26	170	53	48	47	22	1	47	96	1 (不明25)	3,467	12,356	137	12
26	計	26	167	52	46	47	22	1	47	94	0 (不明25)	3,467	12,286	133	12
25	計	26	167	52	46	47	22	1	47	94	0 (不明25)	3,467	12,286	131	12
24	計	26	167	52	46	47	22	1	47	94	0 (不明25)	3,467	12,286	129	11
23	計	25	166	51	46	47	22	1	47	93	0 (不明25)	3,301	12,152	132	11
22	計	24	165	51	45	47	22	1	47	92	0 (不明25)	3,301	12,152	132	10
21	計	24	164	51	44	47	22	0	47	92	0 (不明25)	3,301	12,141	131	10
20	計	24	166	55	42	46	23	1	48	92	0 (不明25)	3,726	11,841	130	10
19	計	24	167	57	45	45	20	1	50	92	0 (不明24)	3,806	12,378	132	11
18	計	23	168	57	54	36	21	1	25	103	1 (不明38)	2,392	12,860	122	10

※許可状況について同一施設は1とした。

※他目的利用については計上していない。

5 食品衛生関係

(1) 許可を要する施設

① 営業施設数

業 種		市 町	大 館 市	鹿 角 市	小 坂 町	管 内 計	
飲食店営業	一般食堂・レストラン等		370	159	25	554	
	仕出し屋・弁当屋		65	44	10	119	
	旅館		27	26	9	62	
	自動販売機		1	2		3	
	移動販売車		8	1	2	11	
	露天営業		36	20	4	60	
	臨時営業						
	農家の民宿その他		132	58	13	203	
	小 計		639	310	63	1,012	
喫茶店営業	一般		15	4	3	22	
	自動販売機		70	31	3	104	
	移動販売車		1			1	
	露天営業		12	3	1	16	
	臨時営業						
	小 計		98	38	7	143	
菓子製造業 (パンを含む)	一般		79	49	8	136	
	移動販売車		1			1	
	露天営業		7	4	2	13	
	臨時営業						
	小 計		87	53	10	150	
乳	処 理 業		1			1	
乳	製 品 製 造 業		1	1		2	
集	乳						
魚介類 販売業	一般		78	56	7	141	
	移動販売車		5	1		6	
	小 計		83	57	7	147	
魚介類	せり売営業		1			1	
魚肉	ねり製品製造業						
食品	冷凍冷蔵業		12	3	2	17	
かん詰	びん詰食品製造業		7	7	2	16	
あん	類製業						
アイ	スクリーム類製業		2		2	4	
乳類販売業	一般		105	73	9	187	
	自動販売機		59	8	1	68	
	移動販売車		2			2	
	小 計		166	81	10	257	
食 肉	処 理 業		16	9	1	26	
食肉販売業	一般		139	77	8	224	
	自動販売機						
	移動販売車		4		2	6	
	小 計		143	77	10	230	
食 肉	製 品 製 造 業		2	1	1	4	
乳 酸	菌 飲 料 製 造 業		1			1	
食 用	油 脂 製 造 業				1	1	
み	そ 製 造 業		5	3	1	9	
醬	油 製 造 業			2		2	
ソ	一 ス 類 製 造 業		2	1		3	
酒	類 製 造 業		1	4	1	6	
豆	腐 製 造 業		2	4		6	
納	豆 製 造 業						
め	ん 類 製 造 業		9	7		16	
そ	う ざ い 製 造 業		33	19	5	57	
添	加 物 製 造 業		1	2		3	
清	涼 飲 料 水 製 造 業		4	5		9	
氷雪製造業	一般		1			1	
	自動販売機						
	小 計		1			1	
氷	雪 販 売 業		7			7	
	計		1,324	684	123	2,131	
平	成	29	年 度	1,354	692	132	2,178
平	成	28	年 度	1,400	716	131	2,247
平	成	27	年 度	1,430	733	132	2,295
平	成	26	年 度	1,449	763	131	2,343

②営業許可申請処理状況等

業 種	項 目	申請書の受理件数		許可件数		不許可 処分件数	許可 保留件数	廃業 件数
		新規	継続	新規	継続			
飲 食 店 営 業	一般食堂・レストラン等	35	76	36	76			49
	仕出し屋・弁当屋	5	25	5	25			2
	旅館		10		10			5
	自動販売機		1		1			
	移動販売車	2		2				1
	露天営業	8	2	8	2			7
	臨時営業	331		331				331
	農家民宿							
	その他	13	29	13	29			22
小計	394	143	395	143			417	
喫 茶 店 営 業	露天営業	3		3				2
	臨時営業	35		35				35
	上記以外	8	27	8	27			9
	小計	46	27	46	27			46
菓 子 製 造 業	露天営業	3		3				2
	臨時営業	26		26				26
	上記以外	5	25	7	25			7
	小計	34	25	36	25			35
乳 処 理 業								
乳 製 品 製 造 業								
集 乳 業								
魚 介 類 販 売 業								
魚 介 類 せ り 売 営 業								
魚 肉 ね り 製 品 製 造 業								
食 品 冷 凍 冷 蔵 業								
か ん 詰 び ん 詰 食 品 製 造 業								
あ ん 類 製 造 業								
ア イ ス ク リ ー ム 類 製 造 業								
乳 類 販 売 業								
食 肉 処 理 業								
食 肉 販 売 業								
食 肉 製 品 製 造 業								
乳 酸 菌 飲 料 製 造 業								
食 用 油 脂 製 造 業								
み そ 製 造 業								
醬 油 製 造 業								
ソ ー ス 類 製 造 業								
酒 類 製 造 業								
豆 腐 製 造 業								
納 豆 製 造 業								
め ん 類 製 造 業								
そ う ざ い 製 造 業								
添 加 物 製 造 業								
清 涼 飲 料 水 製 造 業								
氷 雪 製 造 業								
氷 雪 販 売 業								
計								
		533	314	539	314			585
平成 29 年 度		545	272	539	272		6	609
平成 28 年 度		510	249	510	249			558
平成 27 年 度		580	321	580	321			628
平成 26 年 度		505	273	505	273			551

③監視指導及び措置状況

業種	区分	監視指導 延件数	行政措置件数			
			営業禁停止	廃棄命令等	指示書	始末書・説諭
飲食店営業	一般食堂・レストラン等	188				
	仕出し屋・弁当屋	89				
	旅館	19				
	自動販売機	1				
	移動販売車	3				
	露天営業	77				
	臨時営業	118				
	農家民宿					
その他	104					
小計	599					
喫茶店営業	一般	11				
	自動販売機	63				
	移動販売車					
	露天営業	14				
	臨時営業	11				
小計	99					
菓子製造業 (パンを含む)	一般	74			1	
	移動販売車					
	露天営業	7				
	臨時営業	6				
小計	87			1		
乳処	理業	2				
乳製品製造業		3				
集乳業						
魚介類 販売業	一般	84				
	移動販売車	3				
魚介類せり売り営業						
魚肉ねり製品製造業						
食品冷凍冷蔵業		15				
かん詰びん詰食品製造業		18				
あん類製造業						
アイスクリーム類製造業		3				
乳類販売業	一般	83				
	自動販売機	30				
	移動販売車					
食肉処	理業	18				
食肉販売業	一般	116				
	自動販売機					
	移動販売車					
食肉製品製造業		3				
乳酸菌飲料製造業		2				
食用油脂製造業						
みそ製造業		6				
醤油製造業		2				
ソース類製造業		5				
酒類製造業		1				
豆腐製造業		7				
納豆製造業						
めん類製造業		7				
そうざい製造業		36				
添加物製造業		4				
清涼飲料水製造業		11				
冰雪製造業	一般					
	自動販売機					
冰雪販売業						
計		1,244			1	
平成29年度		1,554			3	5
平成28年度		1,125			4	1
平成27年度		1,007	1	1	10	6
平成26年度		1,346			3	1

(2) 許可を要しない施設

業種	区分	施設数	監視指導 延件数	行政措置件数			
				営業 禁止	改善命令	指示書	始末書 ・説諭
給食施設	学校	16					
	病院・診療所	10	8				
	事業所		1				
	その他	66	36				
乳さく取業	15						
食品製造業	69	20					
野菜果実販売業	495	74					
そうざい販売業	301	62					
菓子(パンを含む)販売業	770	101					
食品販売業(上記以外)	847	109					
添加物製造業		40					
添加物販売業	265	52					
器具おもちゃ等の製造業又は販売業	199						
計		3,053	503				
平成29年度		3,210	731				
平成28年度		3,372	319			1	
平成27年度		3,474	211			1	1
平成26年度		3,486	483			1	2

(3) 監視指導実施状況

項目		年度	30年度	29年度	28年度	27年度	26年度
る営業 許可を要す	施設数		2,131	2,178	2,247	2,295	2,343
	監視指導件数		1,244	1,554	1,125	1,007	1,346
	1施設平均監視回数		0.58	0.71	0.50	0.44	0.57
ない営業 許可を要し	施設数		3,053	3,210	3,372	3,474	3,486
	監視指導件数		503	731	319	211	483
	1施設平均監視回数		0.16	0.23	0.09	0.06	0.14
計	施設数		5,184	5,388	5,619	5,769	5,829
	監視指導件数		1,747	2,285	1,444	1,218	1,829
	1施設平均監視回数		0.34	0.42	0.26	0.21	0.31

(4) 食品及び添加物等収去検査実施状況

①収去検査（細菌・理化学）

検査区分	実施状況			県内産			県外産			合計		
	検体数	検査件数	不適件数	検体数	検査件数	不適件数	検体数	検査件数	不適件数	検体数	検査件数	不適件数
細菌学検査	55	119	2							55	119	2
理化学検査	29	65								29	65	
計	84	184	2							84	184	2
平成29年度	60	188								60	188	
平成28年度	61	187	1							61	187	1
平成27年度	61	192	3	1	3					62	195	3
平成26年度	73	216								73	216	

②収去検査（細菌・理化学）内訳

食品別	区分	検体数	検査件数	不適件数	不適理由			措置状況			
					規格基準	指導基準	その他	廃棄命令	回収命令	その他	
魚介類											
冷凍食品											
魚介類加工品 (かん詰・びん詰を除く)											
肉卵類及びその加工品 (かん詰・びん詰を除く)		12	44								
牛乳		2	12								
その他の乳 (成分調整牛乳)		2	8								
乳製品		8	22								
アイスクリーム類・氷菓											
穀類及びその加工品 (かん詰・びん詰を除く)		12	31								
野菜類・果物及びその加工品 (かん詰・びん詰を除く)		11	38	1		1					1
菓子類											
清涼飲料水		3	11								
かん詰・びん詰食品											
その他の食品		6	18								
食品添加物											
計		56	184	1		1					1
平成29年度		60	188								
平成28年度		61	187	1		1					1
平成27年度		62	183	3	1	2			1		2
平成26年度		73	216								

③収去検査（残留農薬等）

県外産（カブ、レタス、トマト）

計 3検体（検査項目数 761項目）

県内産（トマト、ぶどう、冷凍野菜、さといも）

計 4検体（検査項目数 1,036項目）

輸入品（牛肉）

計 1検体（検査項目数 84項目）

※結果はすべて基準値以下。

④放射性物質検査

県内産（山菜、タケノコ、キノコ）

計 3検体

県外産（山菜）

計 1検体

※結果はすべて検出限界以下。

(5) 食品・食品添加物等の現場検査実施状況及び違反食品等発見届出状況

区分	食品等													食品	食品添加物	容器及び包装	おもちや	総数	平成29年度	平成28年度	平成27年度	平成26年度				
	菓子類	乳乳製品及び	食肉製品	その加工品	魚介類及び	冷凍食品	清涼飲料水	調味料	その加工品	めん類	そうざい類	漬物	鯨肉製品										弁当類	調理パン	その加工品	果実・野菜
食品衛生監視員による検査件数	685	303	148	566	274	435	143	158	209	397	427	8	341	91	1,051	509	89	289	74	68	6,265	#####	9,829	4,170	2,844	
食品衛生監視員による発見																										51
県内産	1																						1	1	3	
県外産																										
小計																										
県内消費																										
者からの届出																										
小計																										
県外からの届出																										
小計																										
合計																										
県内産計																										
県外産計																										
合計																										
違反理由	6																									
成分規格	10																									
製造基準																										
保存基準																										
添加物使用基準																										
その他																										
19条																										
20条																										
その他																										
製品の廃棄命令件数																										
その他の必要な措置件数																										
告発件数																										
行政処分内容																										
行政処分以外																										
始末書等徴収口頭説明件数																										
その他の措置件数(指示書等)																										
除去検査・特殊検査・食中毒等の原因究明検査を除く。																										

(6) 衛生教育実施状況

年度	区分	計		営業者対象		消費者等対象	
		研修会等の回数	出席者延人員	研修会等の回数	出席者延員	研修会等の回数	出席者延人員
30年度		38	1,389	33	1,058	5	331
29年度		39	1,580	34	1,132	5	448
28年度		38	1,276	28	942	10	334
27年度		40	1,356	26	771	14	585
26年度		40	1,475	28	870	12	605

(7) 製菓衛生師試験等実施状況

年度	区分	受検者数	合格者数	製菓衛生師名簿登録者数		
				県実施分	県外実施分	計
30年度		1	1	1	1	2
30年度までの累計		188	174	175	33	208

(8) 食品衛生責任者設置状況

年度	区分	計	講習会修了者	有資格者 (調理師免許等)
30年度		127	100	27
30年度までの累計		6,416	5,558	858

※隔年で試験実施

(9) ふぐ講習会修了者数及び営業届出施設数

年度	区分	講習会修了者			営業届出施設数			
		処理過程	販売課程	計	加工	処理又は調理	販売	計
30年度		0	0	0	0	0	0	0
30年度までの累計		85	44	129	2	21	16	39

(10) 食品衛生自主管理活動実施状況 (食品衛生協会活動)

①食品衛生推進員による巡回指導

年度	区分	30年度				29年度			
		目標人員	延べ人員	目標施設数	延べ施設数	目標人員	延べ人員	目標施設数	延べ施設数
	大館	111	53 (41)	666	473	141	72 (41)	846	977
	鹿角	87	151 (28)	522	566	99	152 (28)	594	610
	計	198	204 (69)	1,188	1,039	240	224 (69)	1,440	1,587

※ () 食品衛生推進員数

②食品等の自主的衛生検査実施状況

年度	区分	30年度		29年度	
		目標件数	実績件数	目標件数	実績件数
	大館	340	198	340	205
	鹿角	205	272	205	299
	計	545	470	545	504

③腸内細菌検査

年度	区分	30年度		29年度	
		目標件数	実績件数	目標件数	実績件数
	大館	3,981	3,520	4,071	3,603
	鹿角	2,418	2,562	2,463	2,602
	計	6,399	6,082	6,534	6,205

④食品衛生責任者講習会実施状況

年度	人数	養成		研修	
		目標	受講者数	目標	受講者数
30	大館	56	51	66	89
	鹿角	34	39	40	54
	計	90	90	106	143
29	大館	59	57	66	95
	鹿角	35	45	40	36
	計	94	102	106	131

(11) 食中毒の発生状況(原因施設が当所管内のもの)

年	発生日	発生場所	摂食者数	患者数	原因食品	原因物質	原因施設	摂取場所
30	発生なし							
29	発生なし							
28	発生なし							
27	6月22日	大館市	69	19	調理提供した料理	カンピロバクター・ジェジュニ	飲食店	飲食店
	9月9日	大館市	2	2	キノコの煮付け	植物性自然毒(クサウラベニタケ)	家庭	家庭
	9月13日	大館市	1	1	キノコの吸い物	植物性自然毒(クサウラベニタケ)	家庭	家庭
26	発生なし							
25	発生なし							
24	発生なし							
23	発生なし							
22	3月2日	大館市	4	3	飲食店の会席料理	ノロウイルス	飲食店	飲食店
	10月5日	大館市	3	3	家庭の食事(きのこ鍋)	植物性自然毒(クサウラベニタケ)	家庭	家庭
21	発生なし							
20	4月20日	大館市	2	2	家庭の食事(山菜おひたし)	トリカブト植物毒(アコニチン)	家庭	家庭
19	4月12日	大館市	3	3	家庭の食事(山菜おひたし)	トリカブト植物毒(アコニチン)	家庭	家庭
	12月22日	大館市	22	14	飲食店の会席料理	ノロウイルス	飲食店	飲食店
18	12月13日	大館市	1440	366	学校給食(パン)	ノロウイルス	菓子製造	学校
	12月18日	鹿角市	216	59	旅館の食事	ノロウイルス	飲食店(旅館)	飲食店(旅館)
17	8月2日	大館市	3	3	家庭の食事(そばろ御飯)	黄色ブドウ球菌	家庭	家庭
	9月2日	大館市	4	4	不明	不明	家庭(推定)	家庭(推定)
16	発生なし							
15	1月18日	鹿角市	5	5	家庭の食事(フグ鍋)	不明	家庭	家庭
	3月24日	鹿角市	25	16	飲食店の食事	ノーウォークウイルス(NV)	飲食店	飲食店
	7月11日	大館市	78	48	飲食店の食事(焼肉)	カンピロバクター・ジェジュニ	飲食店	飲食店
14	4月10日	大館市	2	2	トリカブト	トリカブト植物毒(アコニチン)	家庭	家庭
	9月8日	大館市	14	9	飲食店の弁当	サルモネラ菌(S.Enteritidis)	飲食店	各職場
	12月13日	大館市	53	25	飲食店の会席料理	ノーウォークウイルス(NV)	飲食店	飲食店

6 生活衛生関係

(1) 生活衛生関係営業施設数

年 度	区 分	旅 館 業			公 衆 浴 場	興 行 場	計
		旅 ホ テ 館ル	簡 宿	下 宿			
30	大 館 市	—	—	—	—	—	—
	鹿 角 市	38	8		24	1	71
	小 坂 町	15	3		4	2	24
	計	53	11	0	28	3	95
29	計	55	11	0	29	3	98
28	計	56	11	0	28	4	99
27	計	60	11	0	28	4	103
26	計	60	12	0	30	3	105

※ 「—」表記は権限委譲済みの項目（大館市：平成19年）

(2) 生活衛生関係営業施設監視件数

年 度	区 分	旅 館 業			公 衆 浴 場	興 行 場	計
		旅 ホ テ 館ル	簡 宿	下 宿			
29	大 館 市	—	—	—	—	—	—
	鹿 角 市	8	2		15		25
	小 坂 町						0
	計	8	2	0	15	0	25
29	計	40	3	0	18	0	62
28	計	11	1	0	3	0	15
27	計	3	2	0	4	0	10
26	計	5	0	0	8	0	13

※ 「—」表記は権限委譲済みの項目（大館市：平成19年）

7 狂犬病予防関係

(1) 犬の登録及び狂犬病予防注射実施状況

区分 市町別	届 出 状 況					予防注射実施状況			
	登録原簿 総数	登録頭数	再交付	死亡届	変更届	注 射 頭 数		計	再交付
						集 合	個 別		
大館市	2,818	160	3	318	56	878	1,230	2,108	1
鹿角市	1,380	80	2	134	40	811	233	1,044	2
小坂町	202	10		38	4	116	42	158	
管内計	4,400	250	5	490	100	1,805	1,505	3,310	3
29年度	4,611	251	7	341	90	1,996	1,508	3,504	1
28年度	4,680	276	6	469	67	2,114	1,536	3,650	1
27年度	4,860	304		417	130	2,224	1,581	3,805	1
26年度	4,969	312	4	431	138	2,440	1,526	3,966	

(2) 犬の危害防止業務の実施状況及び犬に関する被害・苦情等の届出状況

区分		年度別					
		30年度	29年度	28年度	27年度	26年度	
防止業務実施状況	抑留頭数	捕 獲	21	24	27	34	17
		動愛法35条第3項の拾得			4	1	2
		所 有 権 放 棄	5		1	7	13
		計	26	24	32	42	32
	実施状況	飼 い 主 返 還	10	15	13	27	11
		センター搬送	15	9	19	15	21
		そ の 他	1				
		計	26	24	32	42	32
	措置命令件数				1		
	告 発 件 数						
犬に関する被害苦情等の届出状況	一般苦情	野犬・放し飼い犬	33	39	40	56	36
		けい留の方法	3		5		3
		鳴 き 声 等	12	2	3	4	3
		そ の 他	18				5
		計	66	41	48	60	47
	衛生上の苦情	脱 糞	8		1	4	6
		悪 臭	4	4	2		1
		脱 毛	1		1		
		そ の 他	1			1	
		計	14	4	4	5	7
	被害状況	人 的 被 害	6	4	1	2	7
		家畜等の被害	1	5	2		1
		農地等の被害	2			1	
		そ の 他	1			1	
		計	10	9	3	4	8
合 計		90	54	55	69	62	

8 死亡獣畜処理関係

(1) 死亡獣畜取扱場等の施設数及び行政処分等

市町別	区分 合 計	施 設 数														行 政 処 分 等	
		死亡獣畜取扱場				化 製 場								法第8条準用施設			
		解 体	埋 却	焼 却	小 計	皮 革 製 造	油 脂 製 造	に か わ 製 造	肥 料 製 造	飼 料 製 造	そ の 他	小 計	製 造	貯 蔵	小 計	許 可	廃 止
大館市	4		2	1	3									1	1		
鹿角市	3		1		1	1					1	2					
小坂町	1		1		1												
計	8		4	1	5	1					1	2		1	1		
29年度	8		4	1	5	1					1	2		1	1		
28年度	8		4	1	5	1					1	2		1	1	1	
27年度	7		4	1	5	1					1	2					
26年度	7		4	1	5	1					1	2					

(2) 死亡獣畜取扱場利用状況

区 分		牛	馬	豚	めん羊	山羊	合計
大館市	埋 却						
	焼 却			4,615			4,615
鹿角市	埋 却						
	焼 却						
小坂町	埋 却						
計	埋 却						
	焼 却			4,615			4,615
	計			4,615			4,615
29 年 度		1		1,970			1,971
28 年 度				3,635			3,635
27 年 度		12		4,408		1	4,421
26 年 度		15		6,052			6,067

令和元年業務概要（平成30年度）

令和元年11月1日発行

秋田県北秋田地域振興局大館福祉環境部

（秋田県鹿角地域振興局福祉環境部）

北福祉事務所・大館保健所

〒018-5601 大館市十二所字平内新田237-1

TEL:0186-52-3955 FAX:0186-52-3911

<http://www.pref.akita.lg.jp/oodate-fuku/>